

21120850 INSTITUTO DEL CAFÉ DE CHIAPAS



# **CUENTA PÚBLICA ESTATAL**

**INFORMACION PRESUPUESTAL**

**INFORMACION CORRESPONDIENTE  
AL PRIMER TRIMESTRE DEL 2017**

---

**INFORMACIÓN ARMONIZADA  
CONAC**

---

SISTEMA CONTABLE 2017  
ESTADO ANALÍTICO DE INGRESOS  
DEL 1o. DE ENERO AL 31 DE MARZO DE 2017

Fecha:


Página 1 de 1  
28/04/2017

RUBRO DE INGRESOS	INGRESO					DIFERENCIA (RECAUDADO - ESTIMADO)
	ESTIMADO	AMPLIACIONES Y REDUCCIONES	MODIFICADO	DEVENGADO	RECAUDADO	
Impuestos	0.00	0.00	0.00	0.00	0.00	0.00
Cuotas y Aportaciones de Seguridad Social	0.00	0.00	0.00	0.00	0.00	0.00
Contribuciones de Mejoras	0.00	0.00	0.00	0.00	0.00	0.00
Derechos	0.00	0.00	0.00	0.00	0.00	0.00
Productos	0.00	0.00	0.00	0.00	0.00	0.00
Corriente	0.00	0.00	0.00	0.00	0.00	0.00
Capital	0.00	0.00	0.00	0.00	0.00	0.00
Aprovechamientos	0.00	0.00	0.00	0.00	0.00	0.00
Corriente	0.00	0.00	0.00	0.00	0.00	0.00
Capital	0.00	0.00	0.00	0.00	0.00	0.00
Ingresos por Venta de Bienes y Servicios	0.00	0.00	0.00	0.00	0.00	0.00
Participaciones y Aportaciones	0.00	0.00	0.00	0.00	0.00	0.00
Transferencias, Asignaciones, Subsidios y Otras Ayudas	26,567,609.48	5,120,908.88	31,688,518.36	10,308,110.49	10,308,110.49	(16,259,498.99)
Ingresos Derivados de Financiamientos	0.00	0.00	0.00	0.00	0.00	0.00
<b>Total</b>	<b>26,567,609.48</b>	<b>5,120,908.88</b>	<b>31,688,518.36</b>	<b>10,308,110.49</b>	<b>10,308,110.49</b>	
					Ingresos Excedentes	(16,259,498.99)

RUBRO DE INGRESOS	INGRESO					DIFERENCIA (RECAUDADO - ESTIMADO)
	ESTIMADO	AMPLIACIONES Y REDUCCIONES	MODIFICADO	DEVENGADO	RECAUDADO	
Ingresos del Gobierno	0.00	0.00	0.00	0.00	0.00	0.00
Impuestos	0.00	0.00	0.00	0.00	0.00	0.00
Contribuciones de Mejoras	0.00	0.00	0.00	0.00	0.00	0.00
Derechos	0.00	0.00	0.00	0.00	0.00	0.00
Productos	0.00	0.00	0.00	0.00	0.00	0.00
Corriente	0.00	0.00	0.00	0.00	0.00	0.00
Capital	0.00	0.00	0.00	0.00	0.00	0.00
Aprovechamientos	0.00	0.00	0.00	0.00	0.00	0.00
Corriente	0.00	0.00	0.00	0.00	0.00	0.00
Capital	0.00	0.00	0.00	0.00	0.00	0.00
Participaciones y Aportaciones	0.00	0.00	0.00	0.00	0.00	0.00
Transferencias, Asignaciones, Subsidios y Otras Ayudas	0.00	0.00	0.00	0.00	0.00	0.00
Ingresos de organismos y Empresas	26,567,609.48	5,120,908.88	31,688,518.36	10,308,110.49	10,308,110.49	(16,259,498.99)
Cuotas y Aportaciones de Seguridad Social	0.00	0.00	0.00	0.00	0.00	0.00
Ingresos por Venta de Bienes y Servicios	0.00	0.00	0.00	0.00	0.00	0.00
Transferencias, Asignaciones, Subsidios y Otras Ayudas	26,567,609.48	5,120,908.88	31,688,518.36	10,308,110.49	10,308,110.49	(16,259,498.99)
Ingresos Derivados de Financiamiento	0.00	0.00	0.00	0.00	0.00	0.00
Ingresos Derivados de Financiamientos	0.00	0.00	0.00	0.00	0.00	0.00
<b>Total</b>	<b>26,567,609.48</b>	<b>5,120,908.88</b>	<b>31,688,518.36</b>	<b>10,308,110.49</b>	<b>10,308,110.49</b>	
					Ingresos Excedentes	(16,259,498.99)

  
C. Oscar Fuentes de la Rosa

Jefe de la Unidad de Apoyo Administrativo

  
C. Carlos Ildelfonso Jimenez Trujillo

Director General

"Bajo protesta de decir verdad declaramos que los Estados Financieros y sus notas, son razonablemente correctos y son responsabilidad del emisor".

Del 1 de Enero al 31 de marzo de 2017

RPA-1


CAPG	CG	DESCRIPCIÓN	EGRESOS					SUB EJERCICIO
			APROBADO	AMPLIACIONES - REDUCCIONES	MODIFICADO	DEVENGADO	PAGADO	
<b>1000</b>		<b>Servicios Personales.</b>	<b>23,211,555.75</b>	<b>3,905,808.99</b>	<b>27,117,364.74</b>	<b>8,378,439.70</b>	<b>8,378,439.70</b>	<b>18,738,925.04</b>
	1100	Remuneraciones al Personal de Carácter Permanente.	8,703,131.16	0.00	8,703,131.16	2,175,242.62	2,175,242.62	6,527,888.54
	1300	Remuneraciones Adicionales y Especiales.	10,515,076.12	0.00	10,515,076.12	1,851,541.19	1,851,541.19	8,663,534.93
	1400	Seguridad Social.	2,006,430.21	0.00	2,006,430.21	287,728.21	287,728.21	1,718,702.00
	1500	Otras Prestaciones Sociales y Económicas.	1,411,018.26	3,905,808.99	5,316,827.25	4,063,927.68	4,063,927.68	1,252,899.57
	1700	Pago de Estímulos a Servidores Públicos.	575,900.00	0.00	575,900.00	0.00	0.00	575,900.00
<b>2000</b>		<b>Materiales y Suministros.</b>	<b>483,983.07</b>	<b>320,183.92</b>	<b>804,166.99</b>	<b>132,299.01</b>	<b>132,299.01</b>	<b>671,867.98</b>
	2100	Materiales de Administración, Emisión de Documentos y Artículos Oficiales.	152,752.54	190,183.92	342,936.46	50,664.98	50,664.98	292,271.48
	2200	Alimentos y Utensilios.	40,191.18	45,000.00	85,191.18	9,708.60	9,708.60	75,482.58
	2400	Materiales y Artículos de Construcción y de Reparación.	3,827.75	0.00	3,827.75	0.00	0.00	3,827.75
	2500	Productos Químicos, Farmacéuticos y de Laboratorio.	956.96	0.00	956.96	0.00	0.00	956.96
	2600	Combustibles, Lubricantes y Aditivos.	277,510.69	70,000.00	347,510.69	68,698.83	68,698.83	278,811.86
	2900	Herramientas, Refacciones y Accesorios Menores.	8,743.95	15,000.00	23,743.95	3,226.60	3,226.60	20,517.35
<b>3000</b>		<b>Servicios Generales.</b>	<b>2,872,070.66</b>	<b>150,233.14</b>	<b>3,022,303.80</b>	<b>405,064.77</b>	<b>405,064.77</b>	<b>2,617,239.03</b>
	3100	Servicios Básicos.	1,158,002.99	40,233.14	1,198,236.13	186,753.86	186,753.86	1,011,482.27
	3200	Servicios de Arrendamiento.	264,113.72	0.00	264,113.72	21,514.88	21,514.88	242,598.84
	3300	Servicios Profesionales, Científicos, Técnicos y Otros Servicios.	22,966.38	0.00	22,966.38	978.69	978.69	21,987.69
	3400	Servicios Financieros, Bancarios y Comerciales.	112,152.61	0.00	112,152.61	681.07	681.07	111,471.54
	3500	Servicios de Instalación, Reparación, Mantenimiento y Conservación.	182,582.86	20,000.00	202,582.86	18,193.44	18,193.44	184,389.42
	3700	Servicios de Traslado y Viáticos.	497,624.18	90,000.00	587,624.18	100,776.43	100,776.43	486,847.75
	3800	Servicios Oficiales.	191,386.76	0.00	191,386.76	1,206.40	1,206.40	190,180.36
	3900	Otros Servicios Generales.	443,241.16	0.00	443,241.16	74,960.00	74,960.00	368,281.16
<b>4000</b>		<b>Transferencias, Asignaciones, Subsidios y Otras Ayudas.</b>	<b>0.00</b>	<b>744,682.83</b>	<b>744,682.83</b>	<b>0.00</b>	<b>0.00</b>	<b>744,682.83</b>
	4300	Subsidios y Subvenciones.	0.00	744,682.83	744,682.83	0.00	0.00	744,682.83

FPA-5. Estado Analítico del Ejercicio del Presupuesto de Egresos Clasificación por Objeto del Gasto (Capítulo y Concepto)

Del 1 de Enero al 31 de marzo de 2017

RPA-1

CAPG	CG	DESCRIPCIÓN	EGRESOS					SUB EJERCICIO
			APROBADO	AMPLIACIONES - REDUCCIONES	MODIFICADO	DEVENGADO	PAGADO	
<b>TOTAL DEL GASTO:</b>			<b>26,567,609.48</b>	<b>5,120,908.88</b>	<b>31,688,518.36</b>	<b>8,915,803.48</b>	<b>8,915,803.48</b>	<b>22,772,714.88</b>




FPA-2. Estado Analítico del Ejercicio del Presupuesto de Egresos Clasificación Económica por Tipo de Gasto

Del 1 de Enero al 31 de marzo de 2017

RPA-2

CONCEPTO	EGRESOS					SUBEJERCICIO
	APROBADO	AMPLIACIONES - REDUCCIONES	MODIFICADO	DEVENGADO	PAGADO	
<b>GASTO CORRIENTE</b>	26,567,609.48	5,120,908.88	31,688,518.36	8,915,803.48	8,915,803.48	22,772,714.88
<b>GASTO DE CAPITAL</b>	0.00	0.00	0.00	0.00	0.00	0.00
<b>AMORTIZACIÓN DE LA DEUDA Y DISMINUCIÓN DE PASIVOS</b>	0.00	0.00	0.00	0.00	0.00	0.00
<b>PENSIONES Y JUBILACIONES</b>	0.00	0.00	0.00	0.00	0.00	0.00
<b>PARTICIPACIONES</b>	0.00	0.00	0.00	0.00	0.00	0.00
<b>TOTAL DEL GASTO:</b>	<b>26,567,609.48</b>	<b>5,120,908.88</b>	<b>31,688,518.36</b>	<b>8,915,803.48</b>	<b>8,915,803.48</b>	<b>22,772,714.88</b>




GOBIERNO CONSTITUCIONAL DEL ESTADO DE CHIAPAS  
 RAMO O DEPENDENCIA: Instituto del Café de Chiapas  
 ESTADO ANALÍTICO DEL EJERCICIO DEL PRESUPUESTO DE EGRESOS EN CLASIFICACIÓN  
 ADMINISTRATIVA/ORGANISMO  
 DEL 1 DE ENERO AL 31 DE MARZO DE 2017

(Pesos)

RPA-3

CONCEPTO	PRESUPUESTO DE EGRESOS					SUB EJERCICIO
	APROBADO	AMPLIACIONES - REDUCCIONES	MODIFICADO	DEVENGADO	PAGADO	
<b>TOTAL</b>	26,567,609.48	5,120,908.88	31,688,518.36	8,915,803.48	8,915,803.48	22,772,714.88
<b>ENTIDADES PARAESTATALES Y FIDEICOMISOS NO EMPRESARIALES Y NO FINANCIEROS</b>	26,567,609.48	5,120,908.88	31,688,518.36	8,915,803.48	8,915,803.48	22,772,714.88
<b>Instituto del Café de Chiapas</b>	26,567,609.48	5,120,908.88	31,688,518.36	8,915,803.48	8,915,803.48	22,772,714.88




GOBIERNO CONSTITUCIONAL DEL ESTADO DE CHIAPAS  
ESTADO ANALÍTICO DEL EJERCICIO DEL PRESUPUESTO DE EGRESOS EN CLASIFICACIÓN  
ADMINISTRATIVA/PODERES

Del 1 de Enero al 31 de marzo de 2017

RPP-4

CONCEPTO	EGRESOS					SUBEJERCICIO
	APROBADO	AMPLIACIONES - REDUCCIONES	MODIFICADO	DEVENGADO	PAGADO	
NO APLICA	0.00	0.00	0.00	0.00	0.00	0.00
PODER EJECUTIVO	0.00	0.00	0.00	0.00	0.00	0.00
PODER LEGISLATIVO	0.00	0.00	0.00	0.00	0.00	0.00
PODER JUDICIAL	0.00	0.00	0.00	0.00	0.00	0.00
ORGANOS AUTONOMOS	0.00	0.00	0.00	0.00	0.00	0.00
	0.00	0.00	0.00	0.00	0.00	0.00




**GOBIERNO CONSTITUCIONAL DEL ESTADO DE CHIAPAS**  
**ESTADO ANALÍTICO DEL EJERCICIO DEL PRESUPUESTO DE EGRESOS EN CLASIFICACIÓN  
ADMINISTRATIVA/ENTIDADES**

Del 1 de Enero al 31 de marzo de 2017

RPP-5


CONCEPTO	EGRESOS					SUBEJERCICIO
	APROBADO	AMPLIACIONES - REDUCCIONES	MODIFICADO	DEVENGADO	PAGADO	
<b>TOTAL</b>	<b>26,567,609.48</b>	<b>5,120,908.88</b>	<b>31,688,518.36</b>	<b>8,915,803.48</b>	<b>8,915,803.48</b>	<b>22,772,714.88</b>
<b>ENTIDADES PARAESTATALES Y FIDEICOMISOS NO EMPRESARIALES Y NO FINANCIEROS</b>	<b>26,567,609.48</b>	<b>5,120,908.88</b>	<b>31,688,518.36</b>	<b>8,915,803.48</b>	<b>8,915,803.48</b>	<b>22,772,714.88</b>
Instituto del Café de Chiapas	26,567,609.48	5,120,908.88	31,688,518.36	8,915,803.48	8,915,803.48	22,772,714.88
<b>INSTITUCIONES PÚBLICAS DE SEGURIDAD SOCIAL</b>	<b>0.00</b>	<b>0.00</b>	<b>0.00</b>	<b>0.00</b>	<b>0.00</b>	<b>0.00</b>
<b>ENTIDADES PARAESTATALES EMPRESARIALES NO FINANCIERAS CON PARTICIPACION ESTATAL MAYORITARIA</b>	<b>0.00</b>	<b>0.00</b>	<b>0.00</b>	<b>0.00</b>	<b>0.00</b>	<b>0.00</b>
	0.00	0.00	0.00	0.00	0.00	0.00



Del 1 de Enero al 31 de marzo de 2017

RPA-6

FI	FU	CONCEPTO	EGRESOS					SUB EJERCICIO
			APROBADO	AMPLIACIONES - REDUCCIONES	MODIFICADO	DEVENGADO	PAGADO	
3		<b>Desarrollo Económico</b>	26,567,609.48	5,120,908.88	31,688,518.36	8,915,803.48	8,915,803.48	22,772,714.88
	3.2	Agropecuaria, silvicultura, pesca y caza	26,567,609.48	5,120,908.88	31,688,518.36	8,915,803.48	8,915,803.48	22,772,714.88
<b>TOTAL DEL GASTO:</b>			26,567,609.48	5,120,908.88	31,688,518.36	8,915,803.48	8,915,803.48	22,772,714.88



GOBIERNO DEL ESTADO DE CHIAPAS  
RAMO O DEPENDENCIA: Instituto del Café de Chiapas  
GASTO POR CATEGORÍA PROGRAMÁTICA  
DEL 1 DE ENERO AL 31 DE MARZO DE 2017  
(Pesos)

CONCEPTO	PRESUPUESTO DE EGRESOS					SUBEJERCICIO
	APROBADO	AMPLIACIONES - REDUCCIONES	MODIFICADO	DEVENGADO	PAGADO	
<b>Programas</b>	<b>26,567,609.48</b>	<b>5,120,908.88</b>	<b>31,688,518.36</b>	<b>8,915,803.48</b>	<b>8,915,803.48</b>	<b>22,772,714.88</b>
<b>Subsidios: Sector Social y Privado o Entidades Federativas y Municipios</b>	<b>0.00</b>	<b>0.00</b>	<b>0.00</b>	<b>0.00</b>	<b>0.00</b>	<b>0.00</b>
Otros Subsidios	0.00	0.00	0.00	0.00	0.00	0.00
Sujetos a Reglas de Operación	0.00	0.00	0.00	0.00	0.00	0.00
<b>Desempeño de las Funciones</b>	<b>26,567,609.48</b>	<b>5,120,908.88</b>	<b>31,688,518.36</b>	<b>8,915,803.48</b>	<b>8,915,803.48</b>	<b>22,772,714.88</b>
Específicos	0.00	0.00	0.00	0.00	0.00	0.00
Funciones de las Fuerzas Armadas (Únicamente Gobierno Federal)	0.00	0.00	0.00	0.00	0.00	0.00
Planeación, seguimiento y evaluación de políticas públicas	0.00	0.00	0.00	0.00	0.00	0.00
Prestación de Servicios Públicos	26,567,609.48	5,120,908.88	31,688,518.36	8,915,803.48	8,915,803.48	22,772,714.88
Promoción y fomento	0.00	0.00	0.00	0.00	0.00	0.00
Provisión de Bienes Públicos	0.00	0.00	0.00	0.00	0.00	0.00
Proyectos de inversión	0.00	0.00	0.00	0.00	0.00	0.00
Regulación y supervisión	0.00	0.00	0.00	0.00	0.00	0.00
<b>Administrativos y de Apoyo</b>	<b>0.00</b>	<b>0.00</b>	<b>0.00</b>	<b>0.00</b>	<b>0.00</b>	<b>0.00</b>
Apoyo a la función pública y al mejoramiento de la gestión	0.00	0.00	0.00	0.00	0.00	0.00
Apoyo al proceso presupuestario y para mejorar la eficiencia institucional	0.00	0.00	0.00	0.00	0.00	0.00
Operaciones ajenas	0.00	0.00	0.00	0.00	0.00	0.00
<b>Compromisos</b>	<b>0.00</b>	<b>0.00</b>	<b>0.00</b>	<b>0.00</b>	<b>0.00</b>	<b>0.00</b>
Desastres Naturales	0.00	0.00	0.00	0.00	0.00	0.00
Obligaciones de cumplimiento de resolución jurisdiccional	0.00	0.00	0.00	0.00	0.00	0.00
<b>Obligaciones</b>	<b>0.00</b>	<b>0.00</b>	<b>0.00</b>	<b>0.00</b>	<b>0.00</b>	<b>0.00</b>
Aportaciones a fondos de estabilización	0.00	0.00	0.00	0.00	0.00	0.00
Aportaciones a fondos de inversión y reestructura de pensiones	0.00	0.00	0.00	0.00	0.00	0.00
Aportaciones a la seguridad social	0.00	0.00	0.00	0.00	0.00	0.00
Pensiones y jubilaciones	0.00	0.00	0.00	0.00	0.00	0.00
<b>Programas de Gasto Federalizado (Gobierno Federal)</b>	<b>0.00</b>	<b>0.00</b>	<b>0.00</b>	<b>0.00</b>	<b>0.00</b>	<b>0.00</b>
Gasto Federalizado	0.00	0.00	0.00	0.00	0.00	0.00
<b>Participaciones a entidades federativas y municipios</b>	<b>0.00</b>	<b>0.00</b>	<b>0.00</b>	<b>0.00</b>	<b>0.00</b>	<b>0.00</b>
<b>Costo financiero, deuda o apoyos a deudores y ahorradores de la banca</b>	<b>0.00</b>	<b>0.00</b>	<b>0.00</b>	<b>0.00</b>	<b>0.00</b>	<b>0.00</b>
<b>Adeudos de ejercicios fiscales anteriores</b>	<b>0.00</b>	<b>0.00</b>	<b>0.00</b>	<b>0.00</b>	<b>0.00</b>	<b>0.00</b>
<b>TOTAL DEL GASTO:</b>	<b>26,567,609.48</b>	<b>5,120,908.88</b>	<b>31,688,518.36</b>	<b>8,915,803.48</b>	<b>8,915,803.48</b>	<b>22,772,714.88</b>


ESTADO ANALÍTICO DEL EJERCICIO DEL PRESUPUESTO DE EGRESOS CLASIFICACIÓN POR UNIDAD  
RESPONSABLE

DEL 1 DE ENERO AL 31 DE MARZO DE 2017

(Pesos)

RPA-8

UR	CONCEPTO	EGRESOS					SUBEJERCICIO
		APROBADO	AMPLIACIONES - REDUCCIONES	MODIFICADO	DEVENGADO	PAGADO	
01	Dirección de Capacitación y Asistencia Técnica	1,056,661.91	33,898.06	1,090,559.97	219,459.65	219,459.65	871,100.32
02	Dirección de Coinversión, Financiamiento y Seguimiento	644,479.90	21,766.21	666,246.11	134,621.52	134,621.52	531,624.59
03	Dirección de Industrialización y Comercialización	1,040,388.17	49,694.87	1,090,083.04	208,355.14	208,355.14	881,727.90
04	Dirección de Producción y Mejoramiento	1,069,037.63	40,223.90	1,109,261.53	217,456.89	217,456.89	891,804.64
05	Dirección General	1,593,473.36	84,152.98	1,677,626.34	332,103.63	332,103.63	1,345,522.71
06	Subdirección General	629,576.64	30,579.50	660,156.14	134,104.59	134,104.59	526,051.55
07	Unidad de Planeación	839,793.05	24,420.69	864,213.74	176,076.47	176,076.47	688,137.27
08	Unidad de Apoyo Administrativo	10,768,843.04	4,480,827.70	15,249,670.74	5,688,945.72	5,688,945.72	9,560,725.02
09	Unidad de Apoyo Jurídico	743,403.35	23,910.71	767,314.06	155,300.49	155,300.49	612,013.57
10	Unidad de Coordinación de Delegaciones	7,190,775.37	303,612.77	7,494,388.14	1,454,991.74	1,454,991.74	6,039,396.40
11	Unidad de Informática	991,177.06	27,821.49	1,018,998.55	194,387.64	194,387.64	824,610.91
<b>TOTAL DEL GASTO:</b>		<b>26,567,609.48</b>	<b>5,120,908.88</b>	<b>31,688,518.36</b>	<b>8,915,803.48</b>	<b>8,915,803.48</b>	<b>22,772,714.88</b>




ESTADO ANALÍTICO DEL EJERCICIO DEL PRESUPUESTO DE EGRESOS CLASIFICACIÓN POR DISTRIBUCIÓN  
GEOGRÁFICA  
DEL 1 DE ENERO AL 31 DE MARZO DE 2017

(Pesos)

RPA-9

CLAVE	No.	CONCEPTO	PRESUPUESTO DE EGRESOS					SUB EJERCICIO
			APROBADO	AMPLIACIONES - REDUCCIONES	MODIFICADO	DEVENGADO	PAGADO	
000	000	Cobertura Estatal	19,732,944.49	4,839,952.50	24,572,896.99	7,532,584.02	7,532,584.02	17,040,312.97
902	II	Valles Zoque	605,965.16	22,538.42	628,503.58	122,644.88	122,644.88	505,858.70
903	III	Mezcalapa	388,265.56	21,225.01	409,490.57	78,484.66	78,484.66	331,005.91
905	V	Altos Tsotsil - Tseltal	605,965.16	16,471.42	622,436.58	122,702.00	122,702.00	499,734.58
906	VI	Frailesca	605,965.16	23,478.16	629,443.32	122,702.00	122,702.00	506,741.32
907	VII	De los Bosques	585,108.72	20,756.38	605,865.10	118,205.81	118,205.81	487,659.29
908	VIII	Norte	212,278.86	18,559.87	230,838.73	43,255.54	43,255.54	187,583.19
909	IX	Istmo-Costa	585,108.72	25,960.60	611,069.32	118,205.81	118,205.81	492,863.51
910	X	Soconusco	651,580.32	29,673.16	681,253.48	131,947.17	131,947.17	549,306.31
911	XI	Sierra Mariscal	409,122.01	23,478.16	432,600.17	82,978.77	82,978.77	349,621.40
912	XII	Selva Lacandona	409,122.01	18,559.87	427,681.88	82,978.77	82,978.77	344,703.11
913	XIII	Maya	585,109.43	20,756.38	605,865.81	118,206.24	118,206.24	487,659.57
914	XIV	Tulijá Tseltal - Chol	585,108.72	16,020.79	601,129.51	118,205.81	118,205.81	482,923.70
915	XV	Meseta Comiteca Tojolabal	605,965.16	23,478.16	629,443.32	122,702.00	122,702.00	506,741.32
<b>TOTAL DEL GASTO:</b>			<b>26,567,609.48</b>	<b>5,120,908.88</b>	<b>31,688,518.36</b>	<b>8,915,803.48</b>	<b>8,915,803.48</b>	<b>22,772,714.88</b>



**ENTIDAD FEDERATIVA: CHIAPAS**  
**FORMATO DEL EJERCICIO Y DESTINO DE GASTO FEDERALIZADO Y REINTEGROS**  
**AL PERIODO: 31 de Marzo 2017.**

PROGRAMA O FONDO	DESTINO DE LOS RECURSOS	EJERCICIO		REINTEGRO
		DEVENGADO	PAGADO	
5821 01 FONE Servicios Personales (Ramo 33 - I013)				
5822 01 FASSA (Ramo 33 - I002)				
5823 01 FAIS Entidades (FISE Ramo 33 - I003)				
5823 1a Programa de Agua Potable Alcantarillado y Saneamiento (Ramo 16 - S074)				
5823 05 FAIS Municipal (FISM Ramo 33 - I004)				
5824 01 FORTAMUN (Ramo 33 - I005)				
5825 01 FAM Asistencia Social (Ramo 33 - I006)				
5826 01 FAETA Educación Tecnológica (Ramo 33 - I009)				
5827 01 FASP (Ramo 33 - I0011)				
5828 18 Programa 3x1 para Migrantes (Ramo 20 - S061)				
5831 01 PEMEX				
5832 01 Convenios de Descentralización				
5833 05 Reconstrucción y Conservación de Carreteras (Ramo 9 - K032)				
5834 02 Protección Contra Riesgos Sanitarios (Ramo 12 - G004)				
5931 01 Fideicomiso para la Infraestructura en los Estados				
5932 01 Programa de Infraestructura Indígena (PROII) (Ramo 6 - S265)				
5933 01 Proyectos de Desarrollo Regional (Ramo 23 - U128)				
5934 01 Fondo Regional (Ramo 23 - U019)				
5935 01 Fondo de Inversiones para las Entidades Federativas				
5936 01 Fondo de Inversiones para el Combate a la Pobreza				
<b>TOTAL</b>				

**NO APLICA**

DIRECTOR GENERAL

JEFE DE LA UNIDAD DE APOYO ADMINISTRATIVO

C. CARLOS ILDELFONSO JIMENEZ TRUJILLO

C. OSCAR FUENTES DE LA ROSA

---

# **INFORMACIÓN LEY DE DISCIPLINA FINANCIERA - LDF**

---

**NOMBRE DEL ENTE PÚBLICO : Instituto del Café de Chiapas**  
**Estado Analítico del Ejercicio de Presupuesto de Egresos Detallado – LDF 6a.**  
**Clasificación por Objeto del Gasto (Capítulo y Concepto)**

**Del 1 de Enero al 31 de marzo de 2017**

(PESOS)

Concepto	Egresos					Subejercicio
	Aprobado	Ampliaciones / Reducciones	Modificado	Devengado	Pagado	
<b>I. Gasto No Etiquetado</b>	26,567,609.48	5,120,908.88	31,688,518.36	8,915,803.48	8,915,803.48	22,772,714.88
<b>A. Servicios Personales.</b>	23,211,555.75	3,905,808.99	27,117,364.74	8,378,439.70	8,378,439.70	18,738,925.04
a1) Remuneraciones al Personal de Carácter Permanente.	8,703,131.16	0.00	8,703,131.16	2,175,242.62	2,175,242.62	6,527,888.54
a2) Remuneraciones al Personal de Carácter Transitorio.	0.00	0.00	0.00	0.00	0.00	0.00
a3) Remuneraciones Adicionales y Especiales.	10,515,076.12	0.00	10,515,076.12	1,851,541.19	1,851,541.19	8,663,534.93
a4) Seguridad Social.	2,006,430.21	0.00	2,006,430.21	287,728.21	287,728.21	1,718,702.00
a5) Otras Prestaciones Sociales y Económicas.	1,411,018.26	3,905,808.99	5,316,827.25	4,063,927.68	4,063,927.68	1,252,899.57
a6) Previsiones.	0.00	0.00	0.00	0.00	0.00	0.00
a7) Pago de Estímulos a Servidores Públicos.	575,900.00	0.00	575,900.00	0.00	0.00	575,900.00
<b>B. Materiales y Suministros</b>	483,983.07	320,183.92	804,166.99	132,299.01	132,299.01	671,867.98
b1) Materiales de Administración, Emisión de Documentos y Artículos Oficiales.	152,752.54	190,183.92	342,936.46	50,664.98	50,664.98	292,271.48
b2) Alimentos y Utensilios.	40,191.18	45,000.00	85,191.18	9,708.60	9,708.60	75,482.58
b3) Materias Primas y Materiales de Producción y Comercialización	0.00	0.00	0.00	0.00	0.00	0.00
b4) Materiales y Artículos de Construcción y de Reparación.	3,827.75	0.00	3,827.75	0.00	0.00	3,827.75
b5) Productos Químicos, Farmacéuticos y de Laboratorio.	956.96	0.00	956.96	0.00	0.00	956.96
b6) Combustibles, Lubricantes y Aditivos.	277,510.69	70,000.00	347,510.69	68,698.83	68,698.83	278,811.86
b7) Vestuario, Blancos, Prendas de Protección y Artículos Deportivos.	0.00	0.00	0.00	0.00	0.00	0.00
b8) Materiales y Suministros para Seguridad.	0.00	0.00	0.00	0.00	0.00	0.00
b9) Herramientas, Refacciones y Accesorios Menores.	8,743.95	15,000.00	23,743.95	3,226.60	3,226.60	20,517.35
<b>C. Servicios Generales.</b>	2,872,070.66	150,233.14	3,022,303.80	405,064.77	405,064.77	2,617,239.03
c1) Servicios Básicos.	1,158,002.99	40,233.14	1,198,236.13	186,753.86	186,753.86	1,011,482.27
c2) Servicios de Arrendamiento.	264,113.72	0.00	264,113.72	21,514.88	21,514.88	242,598.84
c3) Servicios Profesionales, Científicos, Técnicos y Otros Servicios.	22,966.38	0.00	22,966.38	978.69	978.69	21,987.69
c4) Servicios Financieros, Bancarios y Comerciales.	112,152.61	0.00	112,152.61	681.07	681.07	111,471.54
c5) Servicios de Instalación, Reparación, Mantenimiento y Conservación.	182,582.86	20,000.00	202,582.86	18,193.44	18,193.44	184,389.42
c6) Servicios de Comunicación Social y Publicidad.	0.00	0.00	0.00	0.00	0.00	0.00
c7) Servicios de Traslado y Viáticos.	497,624.18	90,000.00	587,624.18	100,776.43	100,776.43	486,847.75
c8) Servicios Oficiales.	191,386.76	0.00	191,386.76	1,206.40	1,206.40	190,180.36
c9) Otros Servicios Generales.	443,241.16	0.00	443,241.16	74,960.00	74,960.00	368,281.16
<b>D. Transferencias, Asignaciones, Subsidios y Otras Ayudas.</b>	0.00	744,682.83	744,682.83	0.00	0.00	744,682.83
d1) Transferencias Internas y Asignaciones al Sector Público.	0.00	0.00	0.00	0.00	0.00	0.00
d2) Transferencias al Resto del Sector Público.	0.00	0.00	0.00	0.00	0.00	0.00
d3) Subsidios y Subvenciones.	0.00	744,682.83	744,682.83	0.00	0.00	744,682.83
d4) Ayudas Sociales.	0.00	0.00	0.00	0.00	0.00	0.00
d5) Pensiones y Jubilaciones.	0.00	0.00	0.00	0.00	0.00	0.00
d6) Transferencias a Fideicomisos, Mandatos y Otros Análogos.	0.00	0.00	0.00	0.00	0.00	0.00
d7) Transferencias a la Seguridad Social	0.00	0.00	0.00	0.00	0.00	0.00
d8) Donativos	0.00	0.00	0.00	0.00	0.00	0.00
d9) Transferencias al Exterior.	0.00	0.00	0.00	0.00	0.00	0.00
<b>E. Bienes Muebles, Inmuebles e Intangibles.</b>	0.00	0.00	0.00	0.00	0.00	0.00
e1) Mobiliario y Equipo de Administración.	0.00	0.00	0.00	0.00	0.00	0.00
e2) Mobiliario y Equipo Educativo y Recreativo.	0.00	0.00	0.00	0.00	0.00	0.00
e3) Equipo e Instrumental Médico y de Laboratorio.	0.00	0.00	0.00	0.00	0.00	0.00
e4) Vehículos y Equipo de Transporte.	0.00	0.00	0.00	0.00	0.00	0.00
e5) Equipo de Defensa y Seguridad.	0.00	0.00	0.00	0.00	0.00	0.00
e6) Maquinaria, Otros Equipos y Herramientas.	0.00	0.00	0.00	0.00	0.00	0.00
e7) Activos Biológicos.	0.00	0.00	0.00	0.00	0.00	0.00
e8) Bienes Inmuebles.	0.00	0.00	0.00	0.00	0.00	0.00
e9) Activos Intangibles.	0.00	0.00	0.00	0.00	0.00	0.00
<b>F. Inversión Pública.</b>	0.00	0.00	0.00	0.00	0.00	0.00
f1) Obra Pública en Bienes de Dominio Público.	0.00	0.00	0.00	0.00	0.00	0.00
f2) Obra Pública en Bienes Propios.	0.00	0.00	0.00	0.00	0.00	0.00
f3) Proyectos Productivos y Acciones de Fomento	0.00	0.00	0.00	0.00	0.00	0.00
<b>G. Inversiones Financieras y Otras Provisiones.</b>	0.00	0.00	0.00	0.00	0.00	0.00
g1) Inversiones para el Fomento de Actividades Productivas	0.00	0.00	0.00	0.00	0.00	0.00
g2) Acciones y Participaciones de Capital	0.00	0.00	0.00	0.00	0.00	0.00
g3) Compra de Títulos y Valores	0.00	0.00	0.00	0.00	0.00	0.00
g4) Concesión de Préstamos.	0.00	0.00	0.00	0.00	0.00	0.00
g5) Inversiones en Fideicomisos, Mandatos y Otros Análogos.	0.00	0.00	0.00	0.00	0.00	0.00
Fideicomiso de Desastres Naturales (informativo)	0.00	0.00	0.00	0.00	0.00	0.00
g6) Otras Inversiones Financieras	0.00	0.00	0.00	0.00	0.00	0.00
g7) Provisiones para Contingencias y Otras Erogaciones Especiales.	0.00	0.00	0.00	0.00	0.00	0.00
<b>H. Participaciones y Aportaciones.</b>	0.00	0.00	0.00	0.00	0.00	0.00
h1) Participaciones.	0.00	0.00	0.00	0.00	0.00	0.00
h2) Aportaciones.	0.00	0.00	0.00	0.00	0.00	0.00
h3) Convenios.	0.00	0.00	0.00	0.00	0.00	0.00
<b>I. Deuda Pública.</b>	0.00	0.00	0.00	0.00	0.00	0.00
i1) Amortización de la Deuda Pública.	0.00	0.00	0.00	0.00	0.00	0.00
i2) Intereses de la Deuda Pública.	0.00	0.00	0.00	0.00	0.00	0.00
i3) Comisiones de la Deuda Pública.	0.00	0.00	0.00	0.00	0.00	0.00
i4) Gastos de la Deuda Pública.	0.00	0.00	0.00	0.00	0.00	0.00
i5) Costo por Coberturas.	0.00	0.00	0.00	0.00	0.00	0.00
i6) Apoyos Financieros.	0.00	0.00	0.00	0.00	0.00	0.00
i7) Adeudos de Ejercicios Fiscales Anteriores (ADEFAS).	0.00	0.00	0.00	0.00	0.00	0.00
<b>II. Gasto Etiquetado</b>	0.00	0.00	0.00	0.00	0.00	0.00
<b>A. Servicios Personales.</b>	0.00	0.00	0.00	0.00	0.00	0.00
a1) Remuneraciones al Personal de Carácter Permanente.	0.00	0.00	0.00	0.00	0.00	0.00
a2) Remuneraciones al Personal de Carácter Transitorio.	0.00	0.00	0.00	0.00	0.00	0.00
a3) Remuneraciones Adicionales y Especiales.	0.00	0.00	0.00	0.00	0.00	0.00
a4) Seguridad Social.	0.00	0.00	0.00	0.00	0.00	0.00
a5) Otras Prestaciones Sociales y Económicas.	0.00	0.00	0.00	0.00	0.00	0.00
a6) Previsiones.	0.00	0.00	0.00	0.00	0.00	0.00
a7) Pago de Estímulos a Servidores Públicos.	0.00	0.00	0.00	0.00	0.00	0.00
<b>B. Materiales y Suministros.</b>	0.00	0.00	0.00	0.00	0.00	0.00
b1) Materiales de Administración, Emisión de Documentos y Artículos Oficiales.	0.00	0.00	0.00	0.00	0.00	0.00
b2) Alimentos y Utensilios.	0.00	0.00	0.00	0.00	0.00	0.00
b3) Materias Primas y Materiales de Producción y Comercialización	0.00	0.00	0.00	0.00	0.00	0.00
b4) Materiales y Artículos de Construcción y de Reparación.	0.00	0.00	0.00	0.00	0.00	0.00

C. Oscar Fuentes de la Rosa  
 Jefe de la Unidad de Apoyo Administrativo

**NOMBRE DEL ENTE PUBLICO : Instituto del Café de Chiapas**  
**Estado Analítico del Ejercicio de Presupuesto de Egresos Detallado – LDF 6a.**  
**Clasificación por Objeto del Gasto (Capítulo y Concepto)**

**Del 1 de Enero al 31 de marzo de 2017**

(PESOS)


Concepto	Egresos					Subejercicio
	Aprobado	Ampliaciones / Reducciones	Modificado	Devengado	Pagado	
b5) Productos Químicos, Farmacéuticos y de Laboratorio.	0.00	0.00	0.00	0.00	0.00	0.00
b6) Combustibles, Lubricantes y Aditivos.	0.00	0.00	0.00	0.00	0.00	0.00
b7) Vestuario, Blancos, Prendas de Protección y Artículos Deportivos.	0.00	0.00	0.00	0.00	0.00	0.00
b8) Materiales y Suministros para Seguridad.	0.00	0.00	0.00	0.00	0.00	0.00
b9) Herramientas, Refacciones y Accesorios Menores.	0.00	0.00	0.00	0.00	0.00	0.00
C. Servicios Generales.	0.00	0.00	0.00	0.00	0.00	0.00
c1) Servicios Básicos.	0.00	0.00	0.00	0.00	0.00	0.00
c2) Servicios de Arrendamiento.	0.00	0.00	0.00	0.00	0.00	0.00
c3) Servicios Profesionales, Científicos, Técnicos y Otros Servicios.	0.00	0.00	0.00	0.00	0.00	0.00
c4) Servicios Financieros, Bancarios y Comerciales.	0.00	0.00	0.00	0.00	0.00	0.00
c5) Servicios de Instalación, Reparación, Mantenimiento y Conservación.	0.00	0.00	0.00	0.00	0.00	0.00
c6) Servicios de Comunicación Social y Publicidad.	0.00	0.00	0.00	0.00	0.00	0.00
c7) Servicios de Traslado y Viáticos.	0.00	0.00	0.00	0.00	0.00	0.00
c8) Servicios Oficiales.	0.00	0.00	0.00	0.00	0.00	0.00
c9) Otros Servicios Generales.	0.00	0.00	0.00	0.00	0.00	0.00
D. Transferencias, Asignaciones, Subsidios y Otras Ayudas.	0.00	0.00	0.00	0.00	0.00	0.00
d1) Transferencias Internas y Asignaciones al Sector Público.	0.00	0.00	0.00	0.00	0.00	0.00
d2) Transferencias al Resto del Sector Público.	0.00	0.00	0.00	0.00	0.00	0.00
d3) Subsidios y Subvenciones.	0.00	0.00	0.00	0.00	0.00	0.00
d4) Ayudas Sociales.	0.00	0.00	0.00	0.00	0.00	0.00
d5) Pensiones y Jubilaciones.	0.00	0.00	0.00	0.00	0.00	0.00
d6) Transferencias a Fideicomisos, Mandatos y Otros Análogos.	0.00	0.00	0.00	0.00	0.00	0.00
d7) Transferencias a la Seguridad Social	0.00	0.00	0.00	0.00	0.00	0.00
d8) Donativos	0.00	0.00	0.00	0.00	0.00	0.00
d9) Transferencias al Exterior.	0.00	0.00	0.00	0.00	0.00	0.00
E. Bienes Muebles, Inmuebles e Intangibles.	0.00	0.00	0.00	0.00	0.00	0.00
e1) Mobiliario y Equipo de Administración.	0.00	0.00	0.00	0.00	0.00	0.00
e2) Mobiliario y Equipo Educativo y Recreativo.	0.00	0.00	0.00	0.00	0.00	0.00
e3) Equipo e Instrumental Médico y de Laboratorio.	0.00	0.00	0.00	0.00	0.00	0.00
e4) Vehículos y Equipo de Transporte.	0.00	0.00	0.00	0.00	0.00	0.00
e5) Equipo de Defensa y Seguridad.	0.00	0.00	0.00	0.00	0.00	0.00
e6) Maquinaria, Otros Equipos y Herramientas.	0.00	0.00	0.00	0.00	0.00	0.00
e7) Activos Biológicos.	0.00	0.00	0.00	0.00	0.00	0.00
e8) Bienes Inmuebles.	0.00	0.00	0.00	0.00	0.00	0.00
e9) Activos Intangibles.	0.00	0.00	0.00	0.00	0.00	0.00
F. Inversión Pública.	0.00	0.00	0.00	0.00	0.00	0.00
f1) Obra Pública en Bienes de Dominio Público.	0.00	0.00	0.00	0.00	0.00	0.00
f2) Obra Pública en Bienes Propios.	0.00	0.00	0.00	0.00	0.00	0.00
f3) Proyectos Productivos y Acciones de Fomento	0.00	0.00	0.00	0.00	0.00	0.00
G. Inversiones Financieras y Otras Provisiones.	0.00	0.00	0.00	0.00	0.00	0.00
g1) Inversiones para el Fomento de Actividades Productivas	0.00	0.00	0.00	0.00	0.00	0.00
g2) Acciones y Participaciones de Capital	0.00	0.00	0.00	0.00	0.00	0.00
g3) Compra de Títulos y Valores	0.00	0.00	0.00	0.00	0.00	0.00
g4) Concesión de Préstamos.	0.00	0.00	0.00	0.00	0.00	0.00
g5) Inversiones en Fideicomisos, Mandatos y Otros Análogos.	0.00	0.00	0.00	0.00	0.00	0.00
Fideicomiso de Desastres Naturales (informativo)						
g6) Otras Inversiones Financieras	0.00	0.00	0.00	0.00	0.00	0.00
g7) Provisiones para Contingencias y Otras Erogaciones Especiales.	0.00	0.00	0.00	0.00	0.00	0.00
H. Participaciones y Aportaciones.	0.00	0.00	0.00	0.00	0.00	0.00
h1) Participaciones.	0.00	0.00	0.00	0.00	0.00	0.00
h2) Aportaciones.	0.00	0.00	0.00	0.00	0.00	0.00
h3) Convenios.	0.00	0.00	0.00	0.00	0.00	0.00
I. Deuda Pública.	0.00	0.00	0.00	0.00	0.00	0.00
i1) Amortización de la Deuda Pública.	0.00	0.00	0.00	0.00	0.00	0.00
i2) Intereses de la Deuda Pública.	0.00	0.00	0.00	0.00	0.00	0.00
i3) Comisiones de la Deuda Pública.	0.00	0.00	0.00	0.00	0.00	0.00
i4) Gastos de la Deuda Pública.	0.00	0.00	0.00	0.00	0.00	0.00
i5) Costo por Coberturas.	0.00	0.00	0.00	0.00	0.00	0.00
i6) Apoyos Financieros.	0.00	0.00	0.00	0.00	0.00	0.00
i7) Adeudos de Ejercicios Fiscales Anteriores (ADEFAS).	0.00	0.00	0.00	0.00	0.00	0.00
<b>III. Total de Egresos</b>	<b>26,567,609.48</b>	<b>5,120,908.88</b>	<b>31,688,518.36</b>	<b>8,915,803.48</b>	<b>8,915,803.48</b>	<b>22,772,714.88</b>

**C. Oscar Fuentes de la Rosa**  
**Jefe de la Unidad de Apoyo Administrativo**

**NOMBRE DEL ENTE PÚBLICO : Instituto del Café de Chiapas**  
**Estado Analítico del Ejercicio de Presupuesto de Egresos Detallado – LDF 6b**

Clasificación Administrativa  
 Del 1 de Enero al 31 de marzo de 2017  
 (PESOS)

Concepto	Egresos					Subejercicio
	Aprobado	Ampliaciones / Reducciones	Modificado	Devengado	Pagado	
I. Gasto No Etiquetado	26,567,609.48	5,120,908.88	31,688,518.36	8,915,803.48	8,915,803.48	22,772,714.88
E. Entidades Paraestatales y Fideicomisos No Empresariales y No Financieros	26,567,609.48	5,120,908.88	31,688,518.36	8,915,803.48	8,915,803.48	22,772,714.88
Instituto del Café de Chiapas	26,567,609.48	5,120,908.88	31,688,518.36	8,915,803.48	8,915,803.48	22,772,714.88
II. Gasto Etiquetado	0.00	0.00	0.00	0.00	0.00	0.00
E. Entidades Paraestatales y Fideicomisos No Empresariales y No Financieros	0.00	0.00	0.00	0.00	0.00	0.00
Instituto del Café de Chiapas	0.00	0.00	0.00	0.00	0.00	0.00
<b>III. Total de Egresos</b>	<b>26,567,609.48</b>	<b>5,120,908.88</b>	<b>31,688,518.36</b>	<b>8,915,803.48</b>	<b>8,915,803.48</b>	<b>22,772,714.88</b>



C. Oscar Fuentes de la Rosa  
 Jefe de la Unidad de Apoyo Administrativo

**NOMBRE DEL ENTE PÚBLICO : Instituto del Café de Chiapas**


Estado Analítico del Ejercicio de Presupuesto de Egresos Detallado – LDF 6c.

Clasificación Funcional (Finalidad y Función)

Del 1 de Enero al 31 de marzo de 2017


(PESOS)

Concepto	Egresos					Subejercicio
	Aprobado	Ampliaciones / Reducciones	Modificado	Devengado	Pagado	
I. Gasto No Etiquetado	26,567,609.48	5,120,908.88	31,688,518.36	8,915,803.48	8,915,803.48	22,772,714.88
A. Gobierno	0.00	0.00	0.00	0.00	0.00	0.00
a1) Legislación	0.00	0.00	0.00	0.00	0.00	0.00
a2) Justicia	0.00	0.00	0.00	0.00	0.00	0.00
a3) Coordinación de la política de gobierno	0.00	0.00	0.00	0.00	0.00	0.00
a4) Relaciones exteriores	0.00	0.00	0.00	0.00	0.00	0.00
a5) Asuntos financieros y hacendarios	0.00	0.00	0.00	0.00	0.00	0.00
a6) Seguridad Nacional	0.00	0.00	0.00	0.00	0.00	0.00
a7) Asuntos de orden público y de seguridad interior	0.00	0.00	0.00	0.00	0.00	0.00
a8) Otros servicios generales	0.00	0.00	0.00	0.00	0.00	0.00
B. Desarrollo Social	0.00	0.00	0.00	0.00	0.00	0.00
b1) Protección ambiental	0.00	0.00	0.00	0.00	0.00	0.00
b2) Vivienda y servicios a la comunidad	0.00	0.00	0.00	0.00	0.00	0.00
b3) Salud	0.00	0.00	0.00	0.00	0.00	0.00
b4) Recreación, cultura y otras manifestaciones sociales	0.00	0.00	0.00	0.00	0.00	0.00
b5) Educación	0.00	0.00	0.00	0.00	0.00	0.00
b6) Protección social	0.00	0.00	0.00	0.00	0.00	0.00
b7) Otros Asuntos Sociales	0.00	0.00	0.00	0.00	0.00	0.00
C. Desarrollo Económico	26,567,609.48	5,120,908.88	31,688,518.36	8,915,803.48	8,915,803.48	22,772,714.88
c1) Asuntos económicos, comerciales y laborales en general	0.00	0.00	0.00	0.00	0.00	0.00
c2) Agropecuaria, silvicultura, pesca y caza	26,567,609.48	5,120,908.88	31,688,518.36	8,915,803.48	8,915,803.48	22,772,714.88
c3) Combustibles y energía	0.00	0.00	0.00	0.00	0.00	0.00
c4) Minería, manufacturas y construcción	0.00	0.00	0.00	0.00	0.00	0.00
c5) Transporte	0.00	0.00	0.00	0.00	0.00	0.00
c6) Comunicaciones	0.00	0.00	0.00	0.00	0.00	0.00
c7) Turismo	0.00	0.00	0.00	0.00	0.00	0.00
c8) Ciencia, tecnología e innovación	0.00	0.00	0.00	0.00	0.00	0.00
c9) Otras industrias y otros asuntos económicos	0.00	0.00	0.00	0.00	0.00	0.00
D. Otras no Clasificadas en Funciones Anteriores	0.00	0.00	0.00	0.00	0.00	0.00
d1) Transac. de la deuda pública/costo financiero de la deuda	0.00	0.00	0.00	0.00	0.00	0.00
d2) Transf., part. y aport. entre diferentes niv. y ord. de gob.	0.00	0.00	0.00	0.00	0.00	0.00
d3) Saneamiento del Sistema Financiero	0.00	0.00	0.00	0.00	0.00	0.00
d4) Adeudos de Ejercicios Fiscales Anteriores	0.00	0.00	0.00	0.00	0.00	0.00
II. Gasto Etiquetado	0.00	0.00	0.00	0.00	0.00	0.00
A. Gobierno	0.00	0.00	0.00	0.00	0.00	0.00
a1) Legislación	0.00	0.00	0.00	0.00	0.00	0.00
a2) Justicia	0.00	0.00	0.00	0.00	0.00	0.00
a3) Coordinación de la política de gobierno	0.00	0.00	0.00	0.00	0.00	0.00
a4) Relaciones exteriores	0.00	0.00	0.00	0.00	0.00	0.00
a5) Asuntos financieros y hacendarios	0.00	0.00	0.00	0.00	0.00	0.00
a6) Seguridad Nacional	0.00	0.00	0.00	0.00	0.00	0.00
a7) Asuntos de orden público y de seguridad interior	0.00	0.00	0.00	0.00	0.00	0.00
a8) Otros servicios generales	0.00	0.00	0.00	0.00	0.00	0.00
B. Desarrollo Social	0.00	0.00	0.00	0.00	0.00	0.00
b1) Protección ambiental	0.00	0.00	0.00	0.00	0.00	0.00
b2) Vivienda y servicios a la comunidad	0.00	0.00	0.00	0.00	0.00	0.00
b3) Salud	0.00	0.00	0.00	0.00	0.00	0.00
b4) Recreación, cultura y otras manifestaciones sociales	0.00	0.00	0.00	0.00	0.00	0.00
b5) Educación	0.00	0.00	0.00	0.00	0.00	0.00
b6) Protección social	0.00	0.00	0.00	0.00	0.00	0.00
b7) Otros Asuntos Sociales	0.00	0.00	0.00	0.00	0.00	0.00
C. Desarrollo Económico	0.00	0.00	0.00	0.00	0.00	0.00
c1) Asuntos económicos, comerciales y laborales en general	0.00	0.00	0.00	0.00	0.00	0.00
c2) Agropecuaria, silvicultura, pesca y caza	0.00	0.00	0.00	0.00	0.00	0.00
c3) Combustibles y energía	0.00	0.00	0.00	0.00	0.00	0.00
c4) Minería, manufacturas y construcción	0.00	0.00	0.00	0.00	0.00	0.00
c5) Transporte	0.00	0.00	0.00	0.00	0.00	0.00
c6) Comunicaciones	0.00	0.00	0.00	0.00	0.00	0.00
c7) Turismo	0.00	0.00	0.00	0.00	0.00	0.00
c8) Ciencia, tecnología e innovación	0.00	0.00	0.00	0.00	0.00	0.00
c9) Otras industrias y otros asuntos económicos	0.00	0.00	0.00	0.00	0.00	0.00
D. Otras no Clasificadas en Funciones Anteriores	0.00	0.00	0.00	0.00	0.00	0.00
d1) Transac. de la deuda pública/costo financiero de la deuda	0.00	0.00	0.00	0.00	0.00	0.00
d2) Transf., part. y aport. entre diferentes niv. y ord. de gob.	0.00	0.00	0.00	0.00	0.00	0.00
d3) Saneamiento del Sistema Financiero	0.00	0.00	0.00	0.00	0.00	0.00
d4) Adeudos de Ejercicios Fiscales Anteriores	0.00	0.00	0.00	0.00	0.00	0.00
III. Total de Egresos	26,567,609.48	5,120,908.88	31,688,518.36	8,915,803.48	8,915,803.48	22,772,714.88

  
**C. Oscar Fuentes de la Rosa**  
 Jefe de la Unidad de Apoyo Administrativo

**NOMBRE DEL ENTE PÚBLICO : Instituto del Café de Chiapas**  
**Estado Analítico del Ejercicio del Presupuesto de Egresos Detallado – LDF 6d**  
**Clasificación de Servicios Personales por Categoría**  
**Del 1 de Enero al 31 de marzo de 2017**  
(PESOS)

Concepto	Egresos					Subejercicio
	Aprobado	Ampliaciones / Reducciones	Modificado	Devengado	Pagado	
I. Gasto No Etiquetado	23,635,658.27	4,650,491.82	28,286,150.09	8,436,757.70	8,436,757.70	19,849,392.39
A. Personal Administrativo y de Servicio Público						
B. Magisterio	23,635,658.27	4,650,491.82	28,286,150.09	8,436,757.70	8,436,757.70	19,849,392.39
C. Servicios de Salud	0.00	0.00	0.00	0.00	0.00	0.00
c1) Personal Administrativo	0.00	0.00	0.00	0.00	0.00	0.00
c2) Personal Médico, Paramédico y Afín	0.00	0.00	0.00	0.00	0.00	0.00
D. Seguridad Pública	0.00	0.00	0.00	0.00	0.00	0.00
E. Gastos Asociados a la Implementación de Nuevas Leyes Federales o Reformas a las mismas	0.00	0.00	0.00	0.00	0.00	0.00
e1) Nombre del Programa o Ley 1	0.00	0.00	0.00	0.00	0.00	0.00
e2) Nombre del Programa o Ley 2	0.00	0.00	0.00	0.00	0.00	0.00
F. Sentencias Laborales Definitivas	0.00	0.00	0.00	0.00	0.00	0.00
II. Gasto Etiquetado	0.00	0.00	0.00	0.00	0.00	0.00
A. Personal Administrativo y de Servicio Público	0.00	0.00	0.00	0.00	0.00	0.00
B. Magisterio	0.00	0.00	0.00	0.00	0.00	0.00
C. Servicios de Salud	0.00	0.00	0.00	0.00	0.00	0.00
c1) Personal Administrativo	0.00	0.00	0.00	0.00	0.00	0.00
c2) Personal Médico, Paramédico y Afín	0.00	0.00	0.00	0.00	0.00	0.00
D. Seguridad Pública	0.00	0.00	0.00	0.00	0.00	0.00
E. Gastos Asociados a la Implementación de Nuevas Leyes Federales o Reformas a las mismas	0.00	0.00	0.00	0.00	0.00	0.00
e1) Nombre del Programa o Ley 1	0.00	0.00	0.00	0.00	0.00	0.00
e2) Nombre del Programa o Ley 2	0.00	0.00	0.00	0.00	0.00	0.00
F. Sentencias Laborales Definitivas	0.00	0.00	0.00	0.00	0.00	0.00
<b>III. Total del Gasto en Servicios Personales</b>	<b>23,635,658.27</b>	<b>4,650,491.82</b>	<b>28,286,150.09</b>	<b>8,436,757.70</b>	<b>8,436,757.70</b>	<b>19,849,392.39</b>



**C. Oscar Fuentes de la Rosa**  
**Jefe de la Unidad de Apoyo Administrativo**

---

**INFORMACIÓN DE INTEGRACIÓN Y  
ANÁLISIS**

---

**APLICACIÓN DEL PRESUPUESTO TOTAL POR RUBROS**

Del 1 de Enero al 31 de Marzo del 2017

**2112 085 0 INSTITUTO DEL CAFÉ DE CHIAPAS**

CONCEPTO	PRESUPUESTO DE EGRESOS					
	APROBADO ANUAL	MODIFICADO	COMPROMETIDO	DEVENGADO	EJERCIDO	PAGADO
<b>RECURSOS PRESUPUESTARIOS</b>						
1000 Servicios Personales	23,211,555.75	27,117,364.74	8,378,439.70	8,378,439.70	8,378,439.70	8,378,439.70
2000 Materiales y Suministros	483,983.07	804,166.99	132,299.01	132,299.01	132,299.01	132,299.01
3000 Servicios Generales	2,872,070.66	3,022,303.80	405,064.77	405,064.77	405,064.77	405,064.77
4000 Transferencias, Asignaciones, Subsidios y Otras Ayudas	0.00	744,682.83	0.00	0.00	0.00	0.00
5000 Bienes Muebles, Inmuebles e Intangibles						
6000 Inversión Pública						
7000 Inversiones Financieras y Otras Provisiones						
8000 Participaciones y Aportaciones						
9000 Deuda Pública						
<b>Subtotal</b>	<b>26,567,609.48</b>	<b>31,688,518.36</b>	<b>8,915,803.48</b>	<b>8,915,803.48</b>	<b>8,915,803.48</b>	<b>8,915,803.48</b>
<b>RECURSOS PROPIOS</b>						
1000 Servicios Personales						
2000 Materiales y Suministros						
3000 Servicios Generales						
4000 Transferencias, Asignaciones, Subsidios y Otras Ayudas						
<b>Subtotal</b>						
<b>RECURSOS AJENOS</b>						
1000 Servicios Personales						
2000 Materiales y Suministros						
3000 Servicios Generales						
4000 Transferencias, Asignaciones, Subsidios y Otras Ayudas						
<b>Subtotal</b>						
<b>RECURSOS FEDERALES NO PRESUPUESTARIOS</b>						
1000 Servicios Personales						
2000 Materiales y Suministros						
3000 Servicios Generales						
4000 Transferencias, Asignaciones, Subsidios y Otras Ayudas						
<b>Subtotal</b>						
<b>TOTAL</b>	<b>26,567,609.48</b>	<b>31,688,518.36</b>	<b>8,915,803.48</b>	<b>8,915,803.48</b>	<b>8,915,803.48</b>	<b>8,915,803.48</b>

DIRECTOR GENERAL

C. CARLOS ILDEFONSO JIMENEZ TRUJILLO

JEFE DE LA UNIDAD DE APOYO ADMINISTRATIVO

C. OSCAR FUENTES DE LA ROSA

**APLICACIÓN DE LOS RECURSOS PROVENIENTES DEL GOBIERNO FEDERAL**

Del 1 de Enero al 31 de Marzo del 2017

**2112 085 0 INSTITUTO DEL CAFÉ DE CHIAPAS**

RUBRO - FUENTE DE FINANCIAMIENTO - PROGRAMA Y/O FONDO	PRESUPUESTO DE EGRESOS		
	APROBADO ANUAL	MODIFICADO	DEVENGADO
<b>TOTAL</b>	23,635,658.27	28,666,521.25	8,436,757.70
<b>PARTICIPACIONES Y APORTACIONES FEDERALES</b>	<b>23,635,658.27</b>	<b>28,666,521.25</b>	<b>8,436,757.70</b>
<i>Participaciones a Entidades Federativas (Ramo 28)</i>	<i>23,635,658.27</i>	<i>28,666,521.25</i>	<i>8,436,757.70</i>
5811 Fondo General de Participaciones	23,211,555.75	28,242,418.73	8,378,439.70
5814 Fondo de Fiscalización y Recaudación	424,102.52	424,102.52	58,318.00
5815 Fondo de Compensación	0.00	0.00	0.00
5816 Fondo de Extracción de Hidrocarburos	0.00	0.00	0.00
<i>Aportaciones Federales para Entidades Federativas y Municipios (Ramo 33)</i>			
5821 Fondo de Aportaciones para la Nómina Educativa y Gasto Operativo (FONE)			
5823 Fondo de Aportaciones para la Infraestructura Social (FAIS)			
5825 Fondo de Aportaciones Múltiples (FAM)			
<b>Convenios</b>			
<b>Pemex</b>			
5831 01 Pemex			
<b>De Descentralización</b>			
5832 01 De Descentralización			
<b>De Reasignación</b>			
5833 02 Subsidios en Materia de Seguridad Pública (Ramo 4)			
5833 06 Programa de Desarrollo Regional Turístico Sustentable y Pueblos Mágicos (Ramo 21)			
<b>Otros Convenios</b>			
5834 02 Protección contra Riesgos Sanitarios (Ramo 12)			
5834 10 Seguro Médico Siglo XXI (AFASPE - Ramo 12)			
<b>TRANSFERENCIAS, ASIGNACIONES, SUBSIDIOS Y OTRAS AYUDAS</b>			
<i>Fideicomiso para la Infraestructura en los Estados (FIES)</i>			
5931 01 Fideicomiso para la Infraestructura en los Estados (FIES)			
<i>Programas Sujetos a Reglas de Operación</i>			
5932 01 Programa de Infraestructura Indígena (PROII - Ramo 6)			
5932 04 Programa Nacional de Becas (RAMO 11)			
5932 13 Tratamiento de Aguas Residuales (Ramo 16)			
<b>Otros Subsidios</b>			
5933 02 Contingencias Económicas (Ramo 23)			
5933 05 Seguro Popular (Ramo 12)			
5933 15 Programas Regionales (Ramo 23)			
5933 33 Fondo Metropolitano (Ramo 23)			
<b>Fondo Regional</b>			
5934 01 Fondo Regional (Ramo 23)			
<b>Fondo de Inversiones para las Entidades Federativas</b>			
5935 01 Fondo de Inversiones para las Entidades Federativas			
<b>Fondo de Inversión para el Combate a la Pobreza</b>			
5936 01 Fondo de Inversión para el Combate a la Pobreza			

DIRECTOR GENERAL

C. CARLOS ILDEFONSO JIMENEZ TRUJILLO

JEFE DE LA UNIDAD DE APOYO ADMINISTRATIVO

C. OSCAR FUENTES DE LA ROSA

**APLICACIÓN DEL PRESUPUESTO FEDERAL DEVENGADO POR FUENTE DE FINANCIAMIENTO Y CAPÍTULO DE GASTO**  
Del 1 de Enero al 31 de Marzo del 2017

2112 085 0 INSTITUTO DEL CAFÉ DE CHIAPAS

FUENTE DE FINANCIAMIENTO	CAPÍTULO DE GASTO									TOTAL
	1000	2000	3000	4000	5000	6000	7000	8000	9000	
<b>TOTAL</b>	<b>8,378,439.70</b>	<b>0.00</b>	<b>58,318.00</b>	<b>0.00</b>	<b>0.00</b>	<b>0.00</b>	<b>0.00</b>	<b>0.00</b>	<b>0.00</b>	<b>8,436,757.70</b>
<b>PARTICIPACIONES Y APORTACIONES FEDERALES</b>	<b>8,378,439.70</b>	<b>0.00</b>	<b>58,318.00</b>	<b>0.00</b>	<b>0.00</b>	<b>0.00</b>	<b>0.00</b>	<b>0.00</b>	<b>0.00</b>	<b>8,436,757.70</b>
<b>Participaciones a Entidades Federativas (Ramo 28)</b>	<b>8,378,439.70</b>	<b>0.00</b>	<b>58,318.00</b>	<b>0.00</b>	<b>0.00</b>	<b>0.00</b>	<b>0.00</b>	<b>0.00</b>	<b>0.00</b>	<b>8,436,757.70</b>
5811 Fondo General de Participaciones	8,378,439.70									8,378,439.70
5814 Fondo de Fiscalización y Recaudación			58,318.00							58,318.00
5815 Fondo de Compensación										
5816 Fondo de Extracción de Hidrocarburos										
<b>Aportaciones Federales para Entidades Federativas y Municipios (Ramo 33)</b>										
5821 Fondo de Aportaciones para la Nómina Educativa y Gasto Operativo (FONE)										
5822 Fondo de Aportac. para los Servicios de Salud (FASSA)										
5823 Fondo de Aportac. para la Infraestructura Social (FAIS)										
5824 Fondo de Aportac. para el Fortalecimiento de los Municipios (FORTAMUN)										
5825 Fondo de Aportaciones Múltiples (FAM)										
5826 Fondo de Aportac. para la Educación Tecnológica y de Adultos (FAETA)										
5827 Fondo de Aportaciones para la Seguridad Pública (FASP)										
5828 Fondo de Aportac. para el Fortalec. de las Entidades Federativas (FAFEF)										
<b>Convenios</b>										
5831 Pemex										
5832 Convenios de Descentralización										
5833 Convenios de Reasignación										
5834 Otros Convenios										
<b>RECURSOS FEDERALES POR TRANSFERENCIAS</b>										
<b>TRANSFERENCIAS, ASIGNACIONES, SUBSIDIOS Y OTRAS AYUDAS</b>										
5931 Fideicomiso para la Infraestructura en los Estados (FIES)										
5932 Programas Sujetos a Reglas de Operación										
5933 Otros Subsidios										
5934 Fondo Regional										
5935 Fondo de Inversiones para las Entidades Federativas										
5936 Fondo de Inversión para el Combate a la Pobreza										

DIRECTOR GENERAL

C. CARLOS ILDEFONSO JIMENEZ TRUJILLO

JEFE DE LA UNIDAD DE APOYO ADMINISTRATIVO

C. OSCAR FUENTES DE LA ROSA

**APLICACIÓN DEL PRESUPUESTO ESTATAL DEVENGADO POR FUENTE DE FINANCIAMIENTO Y CAPÍTULO DE GASTO**  
Del 1 de Enero al 31 de Marzo del 2017

**2112 085 0 INSTITUTO DEL CAFÉ DE CHIAPAS**

FUENTE DE FINANCIAMIENTO		CAPÍTULO DE GASTO								TOTAL	
		1000	2000	3000	4000	5000	6000	7000	8000		9000
<b>TOTAL</b>			<b>132,299.01</b>	<b>346,746.77</b>							<b>479,045.78</b>
<b>RECURSOS FISCALES</b>											
1A01	Ingresos Estatales		132,299.01	346,746.77							479,045.78
<b>FINANCIAMIENTOS INTERNOS</b>											
2011	Financiamientos y Empréstitos										
2012	Obligaciones										
<b>INGRESOS PROPIOS</b>											
4711	Ingresos por Venta de Bienes y Servicios de Organismos Descentralizados										
4741	Legislativo										
4742	Judicial										
4743	Autónomos										
4744	Municipios										
<b>RECURSOS ESTATALES</b>											
6731	Ingresos por Ventas de Bienes y Servicios Producidos en Establecimientos del Gobierno Central										
<b>OTROS RECURSOS</b>											
7Y11	Ingresos No Gubernamentales										

DIRECTOR GENERAL

C. CARLOS ILDEFONSO JIMÉNEZ TRUJILLO

JEFE DE LA UNIDAD DE APOYO ADMINISTRATIVO

C. OSCAR FUENTES DE LA ROSA

**PRINCIPALES ADECUACIONES AL PRESUPUESTO DE EGRESOS**

Del 1 de Enero al 31 de Marzo del 2017

**2112 085 0 INSTITUTO DEL CAFÉ DE CHIAPAS**

PRESUPUESTO DE EGRESOS				VARIACIÓN EN RELACIÓN AL:		SUBEJERCICIO
APROBADO ANUAL	AMPLIACIONES / REDUCCIONES	MODIFICADO	DEVENGADO	APROBADO ANUAL	%	
1	2	3	4	5 = 4-1		6 = 3-4
26,567,609.48	5,120,908.88	31,688,518.36	8,915,803.48	-17,651,806.00	-66.4	22,772,714.88

**Razón de la Variación del Presupuesto Devengado en Relación al Aprobado Anual**

La variación que presenta el Presupuesto Devengado con relación al Presupuesto Aprobado por la cantidad de **\$(17,651,806.00)**, se debe principalmente a Recursos Autorizados del Programa Institucional pendientes de ejercer al periodo que se informa, destinado para pagos de: sueldos, aguinaldos y demás prestaciones al personal de estructura, así como también Gastos operativos dentro de los Capítulos 2000 (Materiales y Suministros) y 3000 ( Servicios Generales ) para el Desarrollo de las Actividades del Instituto del Café de Chiapas.

**Razón del Subejercicio**

El subejercicio de **\$ 22,772,714.88**; es el resultado del Presupuesto Modificado al periodo que se informa con relación al Presupuesto Devengado, mismo que se integra de la siguiente manera: **Disponible Presupuestario** por un monto de **\$ 22,606,420.69** y recursos **No Liberados** por la cantidad de **\$ 166,294.19**.

**Integración del Disponible Presupuestario por Fuente de Financiamiento**

1A01 Ingresos Estatales	2,476,657.14
5811 Fondo General de Participaciones	19,763,979.03
5814 Fondo de Fiscalización y Recaudación	365,784.52
<b>Total Disponible</b>	<b><u>22,606,420.69</u></b>

**Integración del Disponible Presupuestario por Capítulo de Gasto**

1000 Servicios Personales	18,638,925.04
2000 Materiales y Suministros	671,867.98
3000 Servicios Generales	2,550,944.84
4000 Transferencias, Asignaciones, Subsidios y Otras Ayudas	744,682.83
<b>Total Disponible</b>	<b><u>22,606,420.69</u></b>

JEFE DEL ÁREA DE RECURSOS FINANCIEROS

C. CARLOS ILDEFONSO JIMÉNEZ TRUJILLO

JEFE DE LA UNIDAD DE APOYO ADMINISTRATIVO


C. OSCAR FUENTES DE LA ROSA

**PRINCIPALES ADECUACIONES AL PRESUPUESTO DE EGRESOS**  
**DISPONIBILIDAD PRESUPUESTARIA POR PROGRAMA Y/O PROYECTO ESTRATEGICO**

2112 085 0 Instituto del Café de Chiapas

Del 1 de Enero al 31 de Marzo del 2017

La disponibilidad presupuetal por la cantidad de \$ **22,772,714.88**; se debe a recursos aun no ejercidos del presupuesto 2017 dentro de los Capítulos *1000 Servicios Personales* \$ 18,638,925.04, *2000 Materiales y Suministros* \$ 671,867.98, *3000 Servicios Generales* \$ 2,550,944.84, *4000 Transferencias, Asignaciones, subsidios y Otras Ayudas* \$ 744,682.83, Correspondientes al Proyecto Institucional Gasto Corriente; Así como también se debe a recursos No Liberados por la cantidad de \$ 166,294.19.

A handwritten signature in blue ink, consisting of several sweeping, fluid strokes, is located below the main text block. The signature is partially obscured by the text of the document.

**GASTO DEL SECTOR PÚBLICO PRESUPUESTARIO EN CLASIFICACIÓN ECONOMICA**

Del 1 de Enero al 31 de Marzo del 2017

2112 085 0 INSTITUTO DEL CAFÉ DE CHIAPAS

CONCEPTO / CAPÍTULO DE GASTO	PRESUPUESTO DE EGRESOS						VARIACIÓN DEL DEVENGADO RESPECTO AL:			
	APROBADO ANUAL	MODIFICADO	COMPROMETIDO	DEVENGADO	EJERCIDO	PAGADO	APROBADO ANUAL	%	MODIFICADO	%
	1	2	3	4	5	6				
<b>TOTAL</b>	<b>26,567,609.48</b>	<b>31,688,518.36</b>	<b>8,915,803.48</b>	<b>8,915,803.48</b>	<b>8,915,803.48</b>	<b>8,915,803.48</b>	<b>(17,651,806.00)</b>	<b>-66.4</b>	<b>(22,772,714.88)</b>	<b>-71.9</b>
<b>GASTO PROGRAMABLE</b>	<b>26,567,609.48</b>	<b>31,688,518.36</b>	<b>8,915,803.48</b>	<b>8,915,803.48</b>	<b>8,915,803.48</b>	<b>8,915,803.48</b>	<b>(17,651,806.00)</b>	<b>-66.4</b>	<b>(22,772,714.88)</b>	<b>-71.9</b>
<b>GASTO CORRIENTE</b>	<b>26,567,609.48</b>	<b>31,688,518.36</b>	<b>8,915,803.48</b>	<b>8,915,803.48</b>	<b>8,915,803.48</b>	<b>8,915,803.48</b>	<b>(17,651,806.00)</b>	<b>-66.4</b>	<b>(22,772,714.88)</b>	<b>-71.9</b>
1000 Servicios Personales	23,211,555.75	27,117,364.74	8,378,439.70	8,378,439.70	8,378,439.70	8,378,439.70	(14,833,116.05)	-63.9	(18,738,925.04)	-69.1
Gasto de Operación	3,356,053.73	3,826,470.79	537,363.78	537,363.78	537,363.78	537,363.78	(2,818,689.95)	-84.0	(3,289,107.01)	-86.0
2000 Materiales y Suministros	483,983.07	804,166.99	132,299.01	132,299.01	132,299.01	132,299.01	(351,684.06)	-72.7	(671,867.98)	-83.5
3000 Servicios Generales	2,872,070.66	3,022,303.80	405,064.77	405,064.77	405,064.77	405,064.77	(2,467,005.89)	-85.9	(2,617,239.03)	-86.6
Otras Erogaciones		744,682.83							(744,682.83)	-100.0
4000 Transferencias, Asignaciones, Subsidios y Otras Ayudas		744,682.83							(744,682.83)	-100.0
7000 Inversiones Financieras y Otras Provisiones										
8000 Participaciones y Aportaciones (Aportaciones y Convenios)										
<b>Capital Humano</b>										
1000 Servicios Personales										
2000 Materiales y Suministros										
3000 Servicios Generales										
4000 Transferencias, Asignaciones, Subsidios y Otras Ayudas										
<b>GASTO DE CAPITAL</b>										
<b>Inversión Pública</b>										
1000 Servicios Personales										
2000 Materiales y Suministros										
3000 Servicios Generales										
4000 Transferencias, Asignaciones, Subsidios y Otras Ayudas										
5000 Bienes Mueble, Inmuebles e Intangibles										
6000 Inversión Pública										
7000 Inversiones Financieras y Otras Provisiones										
8000 Participaciones y Aportaciones (Aportaciones y Convenios)										
<b>GASTO NO PROGRAMABLE</b>										
8000 Participaciones a Municipios										
Transacciones de la Deuda Pública / Costo Financiero										
7000 Inversiones Financieras y Otras Provisiones										
9000 Deuda Pública										
9000 ADEFAS										

DIRECTOR GENERAL

C. CARLOS ILDELFONSO JIMÉNEZ TRUJILLO

JEFE DE LA UNIDAD DE APOYO ADMINISTRATIVO

C. OSCAR FUENTES DE LA ROSA

**GASTO DEL SECTOR PÚBLICO PRESUPUESTARIO EN CLASIFICACIÓN ECONOMICA**

Del 1 de Enero al 31 de Marzo del 2017

2112 085 0 Instituto del Café de Chiapas

**JUSTIFICACION A LAS VARIACIONES**

<b>GASTO CORRIENTE</b>	
1000 Servicios Personales	La Variacion de \$ (14,833, 116.05) se debe principalmente a Recursos Autorizados del Programa Institucional pendientes de ejercer al periodo que se informa, destinado para pagos de: sueldos, aguinaldos y demas prestaciones al personal de estructura
<b>Gasto de Operación</b>	
2000 Materiales y Suministros	La Variacion de \$ (351,684.06), se debe principalmente a Recursos Autorizados del Programa Institucional pendientes de ejercer al periodo que se informa, destinado para pagos de insumos requeridos por la dependencia para el desempeño de las actividades; incluye materiales y utiles de administracion, productos para alimentacion, materias primas y materiales para la produccion y la construccion, combustibles y; en general, todo tipo de suministros para la realizacion de las actividades encaminadas al logro de sus objetivos.
3000 Servicios Generales	La Variacion de \$(2,467,008.89), se debe principalmente a Recursos Autorizados del Programa Institucional pendientes de ejercer al periodo que se informa, destinado para pagos de todo tipo de servicios: básicos, de arrendamiento, asesorias, informaticos, mantenimiento, conservación e instalación, entre otros para el desempeño de las actividades de la institucion.

**ANÁLISIS DEL CAPITULO 4000.- TRANSFERENCIAS, ASIGNACIONES, SUBSIDIOS Y OTRAS AYUDAS**

Del 1 de Enero al 31 de Marzo del 2017

**2112 085 0 INSTITUTO DEL CAFÉ DE CHIAPAS**

CONCEPTO / PARTIDA GENÉRICA / PARTIDA ESPECÍFICA	PRESUPUESTO DE EGRESOS			BENEFICIARIO	DESTINO DEL GASTO
	APROBADO ANUAL	MODIFICADO	DEVENGADO		
INSTITUCIONAL	0.00	744,682.83	0.00		
Gasto Corriente	0.00	744,682.83	0.00		
4300 Subsidios y Subvenciones	0.00	744,682.83	0.00		
439    Otros Subsidios	0.00	744,682.83	0.00	Empleados de confianza y base.	Reintegro del Impuesto Sobre Sueldos y Salarios, Gratificación de Fin de Año (40 y 20 días).
NOTA: La diferencia de \$ 744,682.83; que existe entre el presupuesto modificado y devengado corresponden a recursos disponibles presupuestarios por \$ 744,682.83.					
<b>TOTAL</b>		<b>744,682.83</b>			

**DIRECTOR GENERAL**

\_\_\_\_\_  
C. CARLOS ILDEFONSO JIMÉNEZ TRUJILLO

**JEFE DE LA UNIDAD DE APOYO ADMINISTRATIVO**

\_\_\_\_\_  
C. OSCAR FUENTES DE LA ROSA

ESTADO DEL EJERCICIO DEL PRESUPUESTO  
CIERRE A MARZO DE 2017

Integrado

Fecha de Impresión: 4 de abril de 2017

(Pesos)

CAPÍTULOS / CONCEPTOS	PRESUPUESTO AUTORIZADO				COMPROMETIDO	DEVENGADO	EJERCIDO	PAGADO	CRÉDITO DISPONIBLE PARA COMPROMETER (Modificado-Comprometido)	CRÉDITO DISPONIBLE (Modificado-Devengado)
	PRESUPUESTO DE EGRESOS APROBADO	AMPLIACIONES	REDUCCIONES	MODIFICADO						
<b>TOTAL</b>	<b>5,606,018.67</b>	<b>9,352,583.64</b>	<b>4,650,491.82</b>	<b>10,308,110.49</b>	<b>8,915,803.48</b>	<b>8,915,803.48</b>	<b>8,915,803.48</b>	<b>8,915,803.48</b>	<b>1,392,307.01</b>	<b>1,392,307.01</b>
<b>Servicios Personales.</b>	<b>4,760,690.58</b>	<b>7,811,617.98</b>	<b>3,905,808.99</b>	<b>8,666,499.57</b>	<b>8,378,439.70</b>	<b>8,378,439.70</b>	<b>8,378,439.70</b>	<b>8,378,439.70</b>	<b>288,059.87</b>	<b>288,059.87</b>
Remuneraciones al Personal de Carácter Permanente.	2,175,782.79	0.00	0.00	2,175,782.79	2,175,242.62	2,175,242.62	2,175,242.62	2,175,242.62	540.17	540.17
Remuneraciones Adicionales y Especiales.	1,851,542.16	0.00	0.00	1,851,542.16	1,851,541.19	1,851,541.19	1,851,541.19	1,851,541.19	0.97	0.97
Seguridad Social.	380,611.02	0.00	0.00	380,611.02	287,728.21	287,728.21	287,728.21	287,728.21	92,882.81	92,882.81
Otras Prestaciones Sociales y Económicas.	352,754.61	7,811,617.98	3,905,808.99	4,258,563.60	4,063,927.68	4,063,927.68	4,063,927.68	4,063,927.68	194,635.92	194,635.92
Pago de Estímulos a Servidores Públicos.	0.00	0.00	0.00	0.00	0.00	0.00	0.00	0.00	0.00	0.00
<b>Materiales y Suministros.</b>	<b>139,319.94</b>	<b>0.00</b>	<b>0.00</b>	<b>139,319.94</b>	<b>132,299.01</b>	<b>132,299.01</b>	<b>132,299.01</b>	<b>132,299.01</b>	<b>7,020.93</b>	<b>7,020.93</b>
Materiales de Administración, Emisión de Documentos y Artículos Oficiales.	50,917.58	0.00	0.00	50,917.58	50,664.98	50,664.98	50,664.98	50,664.98	252.60	252.60
Alimentos y Utensilios.	10,783.94	0.00	0.00	10,783.94	9,708.60	9,708.60	9,708.60	9,708.60	1,075.34	1,075.34
Materiales y Artículos de Construcción y de Reparación.	2,326.10	0.00	0.00	2,326.10	0.00	0.00	0.00	0.00	2,326.10	2,326.10
Productos Químicos, Farmacéuticos y de Laboratorio.	535.54	0.00	0.00	535.54	0.00	0.00	0.00	0.00	535.54	535.54
Combustibles, Lubricantes y Aditivos.	69,961.00	0.00	0.00	69,961.00	68,698.83	68,698.83	68,698.83	68,698.83	1,262.17	1,262.17
Herramientas, Refacciones y Accesorios Menores.	4,795.78	0.00	0.00	4,795.78	3,226.60	3,226.60	3,226.60	3,226.60	1,569.18	1,569.18
<b>Servicios Generales.</b>	<b>706,008.15</b>	<b>51,600.00</b>	<b>0.00</b>	<b>757,608.15</b>	<b>405,064.77</b>	<b>405,064.77</b>	<b>405,064.77</b>	<b>405,064.77</b>	<b>352,543.38</b>	<b>352,543.38</b>
Servicios Básicos.	322,429.26	0.00	0.00	322,429.26	186,753.86	186,753.86	186,753.86	186,753.86	135,675.40	135,675.40
Servicios de Arrendamiento.	66,028.53	0.00	0.00	66,028.53	21,514.88	21,514.88	21,514.88	21,514.88	44,513.65	44,513.65
Servicios Profesionales, Científicos, Técnicos y Otros Servicios.	1,781.38	0.00	0.00	1,781.38	978.69	978.69	978.69	978.69	802.69	802.69
Servicios Financieros, Bancarios y Comerciales.	6,492.42	51,600.00	0.00	58,092.42	681.07	681.07	681.07	681.07	57,411.35	57,411.35
Servicios de Instalación, Reparación, Mantenimiento y Conservación.	47,201.36	0.00	0.00	47,201.36	18,193.44	18,193.44	18,193.44	18,193.44	29,007.92	29,007.92
Servicios de Traslado y Viáticos.	124,406.07	0.00	0.00	124,406.07	100,776.43	100,776.43	100,776.43	100,776.43	23,629.64	23,629.64
Servicios Oficiales.	47,846.73	0.00	0.00	47,846.73	1,206.40	1,206.40	1,206.40	1,206.40	46,640.33	46,640.33
Otros Servicios Generales.	89,822.40	0.00	0.00	89,822.40	74,960.00	74,960.00	74,960.00	74,960.00	14,862.40	14,862.40
<b>Transferencias, Asignaciones, Subsidios y Otras Ayudas.</b>	<b>0.00</b>	<b>1,489,365.66</b>	<b>744,682.83</b>	<b>744,682.83</b>	<b>0.00</b>	<b>0.00</b>	<b>0.00</b>	<b>0.00</b>	<b>744,682.83</b>	<b>744,682.83</b>
Subsidios y Subvenciones.	0.00	1,489,365.66	744,682.83	744,682.83	0.00	0.00	0.00	0.00	744,682.83	744,682.83

C. Carlos Ildelfonso Jiménez Trujillo

Director General

GOBIERNO CONSTITUCIONAL DEL ESTADO DE CHIAPAS  
SECRETARÍA DE HACIENDA

Análisis de Partidas por Clasificación Administrativa  
SISTEMA PRESUPUESTARIO 2017  
(PESOS)  
CIERRE MENSUAL DE MARZO

21120850 Instituto del Café de Chiapas

													viernes, 31 de marzo de 2017																			
UR	FI	FSF	SSFPS	PP	OA	AI	PT	MPIO	GASTO	TG	FF	SFTE	PF	CP	DM	DESCRIPCIÓN	Presupuesto Aprobado	Modificación Neta	Presupuesto Modificado	Presupuesto Liberado	Presupuesto por Liberar	Presupuesto Ministrado	Presupuesto Comprometido Modificado	Presupuesto Devengado Modificado	Presupuesto Ejercido Modificado	Presupuesto Pagado Modificado	Disponibilidad Financiera Modificada	Disponible Presupuestario Modificado				
<b>Gran Total</b>																	<b>26,567,609.48</b>	<b>5,120,908.88</b>	<b>31,688,518.36</b>	<b>31,522,224.17</b>	<b>166,294.19</b>	<b>10,308,110.49</b>	<b>8,915,803.48</b>	<b>8,915,803.48</b>	<b>8,915,803.48</b>	<b>8,915,803.48</b>	<b>8,915,803.48</b>	<b>8,915,803.48</b>	<b>8,915,803.48</b>	<b>8,915,803.48</b>	<b>1,392,307.01</b>	<b>22,606,420.69</b>
<b>Total</b>																	<b>26,567,609.48</b>	<b>5,120,908.88</b>	<b>31,688,518.36</b>	<b>31,522,224.17</b>	<b>166,294.19</b>	<b>10,308,110.49</b>	<b>8,915,803.48</b>	<b>8,915,803.48</b>	<b>8,915,803.48</b>	<b>8,915,803.48</b>	<b>8,915,803.48</b>	<b>8,915,803.48</b>	<b>8,915,803.48</b>	<b>8,915,803.48</b>	<b>1,392,307.01</b>	<b>22,606,420.69</b>
01																Dirección de Capacitación y Asistencia Técnica	1,056,661.91	33,898.06	1,090,559.97	1,089,529.43	1,030.54	261,930.56	219,459.65	219,459.65	219,459.65	219,459.65	42,470.91	870,069.78				
01	3															Desarrollo Económico	1,056,661.91	33,898.06	1,090,559.97	1,089,529.43	1,030.54	261,930.56	219,459.65	219,459.65	219,459.65	219,459.65	42,470.91	870,069.78				
01	3	2														Agropecuaria, silvicultura, pesca y caza	1,056,661.91	33,898.06	1,090,559.97	1,089,529.43	1,030.54	261,930.56	219,459.65	219,459.65	219,459.65	219,459.65	42,470.91	870,069.78				
01	3	2	1													Agropecuaria	1,056,661.91	33,898.06	1,090,559.97	1,089,529.43	1,030.54	261,930.56	219,459.65	219,459.65	219,459.65	219,459.65	42,470.91	870,069.78				
01	3	2	1	1												Agrícola y pecuario	1,056,661.91	33,898.06	1,090,559.97	1,089,529.43	1,030.54	261,930.56	219,459.65	219,459.65	219,459.65	219,459.65	42,470.91	870,069.78				
01	3	2	1	1	G											Programa Sectorial de Desarrollo Rural Sustentable	1,056,661.91	33,898.06	1,090,559.97	1,089,529.43	1,030.54	261,930.56	219,459.65	219,459.65	219,459.65	219,459.65	42,470.91	870,069.78				
01	3	2	1	1	G	071										Programa de desarrollo y fomento del café	1,056,661.91	33,898.06	1,090,559.97	1,089,529.43	1,030.54	261,930.56	219,459.65	219,459.65	219,459.65	219,459.65	42,470.91	870,069.78				
01	3	2	1	1	G	071	01									Asignación Normal	1,056,661.91	33,898.06	1,090,559.97	1,089,529.43	1,030.54	261,930.56	219,459.65	219,459.65	219,459.65	219,459.65	42,470.91	870,069.78				
01	3	2	1	1	G	071	01	S08								Servicios y asistencia técnica especializada	1,056,661.91	33,898.06	1,090,559.97	1,089,529.43	1,030.54	261,930.56	219,459.65	219,459.65	219,459.65	219,459.65	42,470.91	870,069.78				
01	3	2	1	1	G	071	01	S08	A001							Capacitación y Asistencia Técnica al Sector Cafetalero	1,056,661.91	33,898.06	1,090,559.97	1,089,529.43	1,030.54	261,930.56	219,459.65	219,459.65	219,459.65	219,459.65	42,470.91	870,069.78				
01	3	2	1	1	G	071	01	S08	A001	000						Cobertura Estatal	1,056,661.91	33,898.06	1,090,559.97	1,089,529.43	1,030.54	261,930.56	219,459.65	219,459.65	219,459.65	219,459.65	42,470.91	870,069.78				
01	3	2	1	1	G	071	01	S08	A001	000	1000					Servicios Personales.	882,688.94	0.00	882,688.94	882,688.94	0.00	181,386.33	179,485.55	179,485.55	179,485.55	1,900.78	703,293.39					
01	3	2	1	1	G	071	01	S08	A001	000	1100					Remuneraciones al Personal de Carácter Permanente.	476,465.40	0.00	476,465.40	476,465.40	0.00	119,116.33	119,116.33	119,116.33	119,116.33	0.02	357,349.07					
01	3	2	1	1	G	071	01	S08	A001	000	113					Sueldos Base al Personal Permanente.	476,465.40	0.00	476,465.40	476,465.40	0.00	119,116.33	119,116.33	119,116.33	119,116.33	0.02	357,349.07					
01	3	2	1	1	G	071	01	S08	A001	000	11304	1	5811	S	01	2017	6 Sueldo al Personal de Confianza.	476,465.40	0.00	476,465.40	476,465.40	0.00	119,116.33	119,116.33	119,116.33	119,116.33	0.02	357,349.07				
01	3	2	1	1	G	071	01	S08	A001	000	1300					Remuneraciones Adicionales y Especiales.	285,865.66	0.00	285,865.66	285,865.66	0.00	39,705.51	39,705.45	39,705.45	39,705.45	0.06	246,160.21					
01	3	2	1	1	G	071	01	S08	A001	000	132					Primas de Vacaciones, Dominical y Gratificación de Fin de Año.	100,573.28	0.00	100,573.28	100,573.28	0.00	0.00	0.00	0.00	0.00	0.00	100,573.28					
01	3	2	1	1	G	071	01	S08	A001	000	13201	1	5811	S	01	2017	6 Primas de Vacaciones y Dominical.	11,570.38	0.00	11,570.38	11,570.38	0.00	0.00	0.00	0.00	0.00	0.00	11,570.38				
01	3	2	1	1	G	071	01	S08	A001	000	13202	1	5811	S	01	2017	6 Aguinaldo o Gratificación de Fin de Año.	89,002.90	0.00	89,002.90	89,002.90	0.00	0.00	0.00	0.00	0.00	89,002.90					
01	3	2	1	1	G	071	01	S08	A001	000	134					Compensaciones.	185,292.38	0.00	185,292.38	185,292.38	0.00	39,705.51	39,705.45	39,705.45	39,705.45	0.06	145,586.93					
01	3	2	1	1	G	071	01	S08	A001	000	13420	1	5811	S	01	2017	6 Compensaciones por Servicios Especiales.	185,292.38	0.00	185,292.38	185,292.38	0.00	39,705.51	39,705.45	39,705.45	39,705.45	0.06	145,586.93				
01	3	2	1	1	G	071	01	S08	A001	000	1400					Seguridad Social.	32,705.88	0.00	32,705.88	32,705.88	0.00	8,176.47	6,275.77	6,275.77	6,275.77	1,900.70	26,430.11					
01	3	2	1	1	G	071	01	S08	A001	000	141					Aportaciones de Seguridad Social.	32,705.88	0.00	32,705.88	32,705.88	0.00	8,176.47	6,275.77	6,275.77	6,275.77	1,900.70	26,430.11					
01	3	2	1	1	G	071	01	S08	A001	000	14103	1	5811	S	01	2017	6 Aportaciones al IMSS.	32,705.88	0.00	32,705.88	32,705.88	0.00	8,176.47	6,275.77	6,275.77	6,275.77	1,900.70	26,430.11				
01	3	2	1	1	G	071	01	S08	A001	000	1500					Otras Prestaciones Sociales y Económicas.	57,552.00	0.00	57,552.00	57,552.00	0.00	14,388.00	14,388.00	14,388.00	14,388.00	0.00	43,164.00					
01	3	2	1	1	G	071	01	S08	A001	000	159					Otras Prestaciones Sociales y Económicas.	57,552.00	0.00	57,552.00	57,552.00	0.00	14,388.00	14,388.00	14,388.00	14,388.00	0.00	43,164.00					
01	3	2	1	1	G	071	01	S08	A001	000	15906	1	5811	S	01	2017	6 Previsión Social Múltiple.	57,552.00	0.00	57,552.00	57,552.00	0.00	14,388.00	14,388.00	14,388.00	14,388.00	0.00	43,164.00				
01	3	2	1	1	G	071	01	S08	A001	000	1700					Pago de Estímulos a Servidores Públicos.	30,100.00	0.00	30,100.00	30,100.00	0.00	0.00	0.00	0.00	0.00	0.00	30,100.00					
01	3	2	1	1	G	071	01	S08	A001	000	171					Estímulos.	30,100.00	0.00	30,100.00	30,100.00	0.00	0.00	0.00	0.00	0.00	0.00	30,100.00					
01	3	2	1	1	G	071	01	S08	A001	000	17102	1	5811	S	01	2017	6 Estímulos al Personal.	7,200.00	0.00	7,200.00	7,200.00	0.00	0.00	0.00	0.00	0.00	0.00	7,200.00				
01	3	2	1	1	G	071	01	S08	A001	000	17103	1	5811	S	01	2017	6 Incentivo al Personal.	22,900.00	0.00	22,900.00	22,900.00	0.00	0.00	0.00	0.00	0.00	0.00	22,900.00				
01	3	2	1	1	G	071	01	S08	A001	000	2000					Materiales y Suministros.	26,060.63	0.00	26,060.63	26,060.63	0.00	7,252.60	7,167.42	7,167.42	7,167.42	585.18	18,893.21					
01	3	2	1	1	G	071	01	S08	A001	000	2100					Materiales de Administración, Emisión de Documentos y Artículos Oficiales.	8,225.14	0.00	8,225.14	8,225.14	0.00	2,741.72	2,741.72	2,741.72	2,741.72	0.00	5,483.42					
01	3	2	1	1	G	071	01	S08	A001	000	211					Materiales, Útiles y Equipos Menores de Oficina.	6,885.43	0.00	6,885.43	6,885.43	0.00	2,295.14	2,295.14	2,295.14	2,295.14	0.00	4,590.29					
01	3	2	1	1	G	071	01	S08	A001	000	21101	1	1A01	S	01	2017	1 Materiales y Útiles de Oficina.	6,885.43	0.00	6,885.43	6,885.43	0.00	2,295.14	2,295.14	2,295.14	2,295.14	0.00	4,590.29				
01	3	2	1	1	G	071	01	S08	A001	000	216					Material de Limpieza.	1,339.71	0.00	1,339.71	1,339.71	0.00	446.58	446.58	446.58	446.58	0.00	893.13					
01	3	2	1	1	G	071	01	S08	A001	000	21601	1	1A01	S	01	2017	1 Material de Limpieza.	1,339.71	0.00	1,339.71	1,339.71	0.00	446.58	446.58								

**GOBIERNO CONSTITUCIONAL DEL ESTADO DE CHIAPAS**  
**SECRETARÍA DE HACIENDA**  
Por Capítulos, Concepto, Partida Genérica y Partida Específica por Clasificación Administrativa  
**SISTEMA PRESUPUESTARIO 2017**  
(PESOS)  
**CIERRE MENSUAL DE MARZO**

21120850 Instituto del Café de Chiapas

Página 1 de 4  
viernes, 31 de marzo de 2017

CAPÍTULOS /CONCEPTOS /PARTIDAS	DESCRIPCIÓN	Presupuesto Aprobado	Modificación Neta	Presupuesto Modificado	Presupuesto Liberado	Presupuesto por Liberar	Presupuesto Ministrado	Presupuesto Comprometido Modificado	Presupuesto Devengado Modificado	Presupuesto Ejercido Modificado	Presupuesto Pagado Modificado	Disponibilidad Financiera Modificada	Disponible Presupuestario Modificado
<b>INSTITUCIONALES</b>	<b>Gran Total</b>	<b>26,567,609.48</b>	<b>5,120,908.88</b>	<b>31,688,518.36</b>	<b>31,522,224.17</b>	<b>166,294.19</b>	<b>10,308,110.49</b>	<b>8,915,803.48</b>	<b>8,915,803.48</b>	<b>8,915,803.48</b>	<b>8,915,803.48</b>	<b>1,392,307.01</b>	<b>22,606,420.69</b>
1000	Servicios Personales.	26,567,609.48	5,120,908.88	31,688,518.36	31,522,224.17	166,294.19	10,308,110.49	8,915,803.48	8,915,803.48	8,915,803.48	8,915,803.48	1,392,307.01	22,606,420.69
1100	Remuneraciones al Personal de Carácter Permanente.	23,211,555.75	3,905,808.99	27,117,364.74	27,012,364.74	100,000.00	8,666,499.57	8,378,439.70	8,378,439.70	8,378,439.70	8,378,439.70	288,059.87	18,638,925.04
113	Sueldos Base al Personal Permanente.	8,703,131.16	0.00	8,703,131.16	8,703,131.16	0.00	2,175,242.79	2,175,242.62	2,175,242.62	2,175,242.62	2,175,242.62	540.17	6,527,888.54
11304	Sueldo al Personal de Confianza.	8,703,131.16	0.00	8,703,131.16	8,703,131.16	0.00	2,175,242.79	2,175,242.62	2,175,242.62	2,175,242.62	2,175,242.62	540.17	6,527,888.54
1300	Remuneraciones Adicionales y Especiales.	8,703,131.16	0.00	8,703,131.16	8,703,131.16	0.00	2,175,242.79	2,175,242.62	2,175,242.62	2,175,242.62	2,175,242.62	540.17	6,527,888.54
132	Primas de Vacaciones, Dominical y Gratificación de Fin de Año.	10,515,076.12	0.00	10,515,076.12	10,515,076.12	0.00	1,851,541.19	1,851,541.19	1,851,541.19	1,851,541.19	1,851,541.19	0.00	8,663,534.93
13201	Primas de Vacaciones y Dominical.	1,874,546.04	0.00	1,874,546.04	1,874,546.04	0.00	0.00	0.00	0.00	0.00	0.00	0.00	1,874,546.04
13202	Aguinaldo o Gratificación de Fin de Año.	217,796.19	0.00	217,796.19	217,796.19	0.00	0.00	0.00	0.00	0.00	0.00	0.00	217,796.19
134	Compensaciones.	1,656,749.85	0.00	1,656,749.85	1,656,749.85	0.00	0.00	0.00	0.00	0.00	0.00	0.00	1,656,749.85
13420	Compensaciones por Servicios Especiales.	8,640,530.00	0.00	8,640,530.00	8,640,530.00	0.00	1,851,541.19	1,851,541.19	1,851,541.19	1,851,541.19	1,851,541.19	0.00	6,788,988.89
1400	Seguridad Social.	8,640,530.00	0.00	8,640,530.00	8,640,530.00	0.00	1,851,541.19	1,851,541.19	1,851,541.19	1,851,541.19	1,851,541.19	0.00	6,788,988.89
141	Aportaciones de Seguridad Social.	2,006,430.21	0.00	2,006,430.21	1,906,430.21	100,000.00	380,611.02	287,728.21	287,728.21	287,728.21	287,728.21	92,882.81	1,618,702.00
14103	Aportaciones al IMSS.	754,471.43	0.00	754,471.43	754,471.43	0.00	188,617.89	127,588.10	127,588.10	127,588.10	127,588.10	61,029.79	626,883.33
142	Aportaciones a Fondos de Vivienda.	754,471.43	0.00	754,471.43	754,471.43	0.00	188,617.89	127,588.10	127,588.10	127,588.10	127,588.10	61,029.79	626,883.33
14202	Aportaciones al INFONAVIT.	1,151,958.78	0.00	1,151,958.78	1,151,958.78	0.00	191,993.13	160,140.11	160,140.11	160,140.11	160,140.11	31,853.02	991,818.67
144	Aportaciones para Seguros.	1,151,958.78	0.00	1,151,958.78	1,151,958.78	0.00	191,993.13	160,140.11	160,140.11	160,140.11	160,140.11	31,853.02	991,818.67
14401	Cuotas para el Seguro de Vida.	100,000.00	0.00	100,000.00	0.00	100,000.00	0.00	0.00	0.00	0.00	0.00	0.00	0.00
1500	Otras Prestaciones Sociales y Económicas.	100,000.00	0.00	100,000.00	0.00	100,000.00	0.00	0.00	0.00	0.00	0.00	0.00	0.00
152	Indemnizaciones.	1,411,018.26	3,905,808.99	5,316,827.25	5,316,827.25	0.00	4,258,563.60	4,063,927.68	4,063,927.68	4,063,927.68	4,063,927.68	194,635.92	1,252,899.57
15207	Liquidaciones e Indemnizaciones.	0.00	3,905,808.99	3,905,808.99	3,905,808.99	0.00	3,905,808.99	3,717,375.12	3,717,375.12	3,717,375.12	3,717,375.12	188,433.87	188,433.87
154	Prestaciones Contractuales.	0.00	3,905,808.99	3,905,808.99	3,905,808.99	0.00	3,905,808.99	3,717,375.12	3,717,375.12	3,717,375.12	3,717,375.12	188,433.87	188,433.87
15406	Ajuste Salarial Regularizable.*	173,650.26	0.00	173,650.26	173,650.26	0.00	43,412.61	37,210.56	37,210.56	37,210.56	37,210.56	6,202.05	136,439.70
159	Otras Prestaciones Sociales y Económicas.	173,650.26	0.00	173,650.26	173,650.26	0.00	43,412.61	37,210.56	37,210.56	37,210.56	37,210.56	6,202.05	136,439.70
15906	Previsión Social Múltiple.	1,237,368.00	0.00	1,237,368.00	1,237,368.00	0.00	309,342.00	309,342.00	309,342.00	309,342.00	309,342.00	0.00	928,026.00
1700	Pago de Estímulos a Servidores Públicos.	1,237,368.00	0.00	1,237,368.00	1,237,368.00	0.00	309,342.00	309,342.00	309,342.00	309,342.00	309,342.00	0.00	928,026.00
171	Estímulos.	575,900.00	0.00	575,900.00	575,900.00	0.00	0.00	0.00	0.00	0.00	0.00	0.00	575,900.00
17102	Estímulos al Personal.	575,900.00	0.00	575,900.00	575,900.00	0.00	0.00	0.00	0.00	0.00	0.00	0.00	575,900.00
17103	Incentivo al Personal.	154,800.00	0.00	154,800.00	154,800.00	0.00	0.00	0.00	0.00	0.00	0.00	0.00	154,800.00
2000	Materiales y Suministros.	421,100.00	0.00	421,100.00	421,100.00	0.00	0.00	0.00	0.00	0.00	0.00	0.00	421,100.00
2100	Materiales de Administración, Emisión de Documentos y Artículos Oficiales.	483,983.07	320,183.92	804,166.99	804,166.99	0.00	139,319.94	132,299.01	132,299.01	132,299.01	132,299.01	7,020.93	671,867.98
211	Materiales, Útiles y Equipos Menores de Oficina.	152,752.54	190,183.92	342,936.46	342,936.46	0.00	50,917.58	50,664.98	50,664.98	50,664.98	50,664.98	252.60	292,271.48
21101	Materiales y Útiles de Oficina.	127,872.24	70,183.92	198,056.16	198,056.16	0.00	42,624.06	42,624.06	42,624.06	42,624.06	42,624.06	0.00	155,432.10
214	Materiales, Útiles y Equipos Menores de Tecnologías de la Información y Comunicaciones.	127,872.24	70,183.92	198,056.16	198,056.16	0.00	42,624.06	42,624.06	42,624.06	42,624.06	42,624.06	0.00	155,432.10
21401	Materiales y Útiles Consumibles para el Procesamiento en Equipos y Bienes Informáticos.	0.00	80,000.00	80,000.00	80,000.00	0.00	0.00	0.00	0.00	0.00	0.00	0.00	80,000.00
216	Material de Limpieza.	0.00	80,000.00	80,000.00	80,000.00	0.00	0.00	0.00	0.00	0.00	0.00	0.00	80,000.00
		24,880.30	40,000.00	64,880.30	64,880.30	0.00	8,293.52	8,040.92	8,040.92	8,040.92	8,040.92	252.60	56,839.38



21120850 Instituto del Café de Chiapas

UR FI FUN SF SSF PS PP OA AI PT MPIO GASTO TG FF SFTE		DESCRIPCIÓN	Presupuesto Aprobado	Modificación Neta	Presupuesto Modificado	Presupuesto Liberado	Presupuesto por Liberar	Presupuesto Ministrado	Presupuesto Comprometido Modificado	Presupuesto Devengado Modificado	Presupuesto Ejercido Modificado	Presupuesto Pagado Modificado	Disponibilidad Financiera Modificada	Disponible Presupuestario Modificado
<b>Gran Total</b>			2,931,951.21	90,045.90	3,021,997.11	2,955,702.92	66,294.19	826,244.33	479,045.78	479,045.78	479,045.78	479,045.78	347,198.55	2,476,657.14
<b>Total</b>			2,931,951.21	90,045.90	3,021,997.11	2,955,702.92	66,294.19	826,244.33	479,045.78	479,045.78	479,045.78	479,045.78	347,198.55	2,476,657.14
<b>TOTAL FUENTE DE FINANCIAMIENTO</b>			2,931,951.21	90,045.90	3,021,997.11	2,955,702.92	66,294.19	826,244.33	479,045.78	479,045.78	479,045.78	479,045.78	347,198.55	2,476,657.14
TOTAL GLOBAL FUNCIÓN 2 Agropecuaria, silvicultura, pesca y caza			2,931,951.21	90,045.90	3,021,997.11	2,955,702.92	66,294.19	826,244.33	479,045.78	479,045.78	479,045.78	479,045.78	347,198.55	2,476,657.14
TOTAL GLOBAL SUBFUENTE DE FINANCIAMIENTO B Economías de Ejercicios Anteriores			0.00	90,045.90	90,045.90	90,045.90	0.00	0.00	0.00	0.00	0.00	0.00	0.00	90,045.90
<b>INSTITUCIONALES</b>			0.00	90,045.90	90,045.90	90,045.90	0.00	0.00	0.00	0.00	0.00	0.00	0.00	90,045.90
08		Unidad de Apoyo Administrativo	0.00	90,045.90	90,045.90	90,045.90	0.00	0.00	0.00	0.00	0.00	0.00	0.00	90,045.90
08 3		Desarrollo Económico	0.00	90,045.90	90,045.90	90,045.90	0.00	0.00	0.00	0.00	0.00	0.00	0.00	90,045.90
08 3 2		Agropecuaria, silvicultura, pesca y caza	0.00	90,045.90	90,045.90	90,045.90	0.00	0.00	0.00	0.00	0.00	0.00	0.00	90,045.90
08 3 2 1		Agropecuaria	0.00	90,045.90	90,045.90	90,045.90	0.00	0.00	0.00	0.00	0.00	0.00	0.00	90,045.90
08 3 2 1 1		Agrícola y pecuario	0.00	90,045.90	90,045.90	90,045.90	0.00	0.00	0.00	0.00	0.00	0.00	0.00	90,045.90
08 3 2 1 1 G		Programa Sectorial de Desarrollo Rural Sustentable	0.00	90,045.90	90,045.90	90,045.90	0.00	0.00	0.00	0.00	0.00	0.00	0.00	90,045.90
08 3 2 1 1 G 071		Programa de desarrollo y fomento del café	0.00	90,045.90	90,045.90	90,045.90	0.00	0.00	0.00	0.00	0.00	0.00	0.00	90,045.90
08 3 2 1 1 G 071 01		Asignación Normal	0.00	90,045.90	90,045.90	90,045.90	0.00	0.00	0.00	0.00	0.00	0.00	0.00	90,045.90
08 3 2 1 1 G 071 01 S01		Servicios de apoyo administrativo	0.00	90,045.90	90,045.90	90,045.90	0.00	0.00	0.00	0.00	0.00	0.00	0.00	90,045.90
08 3 2 1 1 G 071 01 S01 A008		Administración de los recursos humanos, materiales y financieros del INCAFECH	0.00	90,045.90	90,045.90	90,045.90	0.00	0.00	0.00	0.00	0.00	0.00	0.00	90,045.90
08 3 2 1 1 G 071 01 S01 A008 000		Cobertura Estatal	0.00	90,045.90	90,045.90	90,045.90	0.00	0.00	0.00	0.00	0.00	0.00	0.00	90,045.90
08 3 2 1 1 G 071 01 S01 A008 000 2000		Materiales y Suministros.	0.00	90,045.90	90,045.90	90,045.90	0.00	0.00	0.00	0.00	0.00	0.00	0.00	90,045.90
08 3 2 1 1 G 071 01 S01 A008 000 2100		Materiales de Administración, Emisión de Documentos y Artículos Oficiales.	0.00	90,045.90	90,045.90	90,045.90	0.00	0.00	0.00	0.00	0.00	0.00	0.00	90,045.90
08 3 2 1 1 G 071 01 S01 A008 000 211		Materiales, Útiles y Equipos Menores de Oficina.	0.00	70,183.92	70,183.92	70,183.92	0.00	0.00	0.00	0.00	0.00	0.00	0.00	90,045.90
08 3 2 1 1 G 071 01 S01 A008 000 21101		Materiales y Útiles de Oficina.	0.00	70,183.92	70,183.92	70,183.92	0.00	0.00	0.00	0.00	0.00	0.00	0.00	70,183.92
08 3 2 1 1 G 071 01 S01 A008 000 21101 1 1A01		Ingresos estatales	0.00	70,183.92	70,183.92	70,183.92	0.00	0.00	0.00	0.00	0.00	0.00	0.00	70,183.92
08 3 2 1 1 G 071 01 S01 A008 000 21101 1 1A01 B		Economías de Ejercicios Anteriores	0.00	70,183.92	70,183.92	70,183.92	0.00	0.00	0.00	0.00	0.00	0.00	0.00	70,183.92
08 3 2 1 1 G 071 01 S01 A008 000 214		Materiales, Útiles y Equipos Menores de Tecnologías de la Información y Comunicaciones.	0.00	19,861.98	19,861.98	19,861.98	0.00	0.00	0.00	0.00	0.00	0.00	0.00	19,861.98
08 3 2 1 1 G 071 01 S01 A008 000 21401		Materiales y Útiles Consumibles para el Procesamiento en Equipos y Bienes Informáticos.	0.00	19,861.98	19,861.98	19,861.98	0.00	0.00	0.00	0.00	0.00	0.00	0.00	19,861.98
08 3 2 1 1 G 071 01 S01 A008 000 21401 1 1A01		Ingresos estatales	0.00	19,861.98	19,861.98	19,861.98	0.00	0.00	0.00	0.00	0.00	0.00	0.00	19,861.98
08 3 2 1 1 G 071 01 S01 A008 000 21401 1 1A01 B		Economías de Ejercicios Anteriores	0.00	19,861.98	19,861.98	19,861.98	0.00	0.00	0.00	0.00	0.00	0.00	0.00	19,861.98
TOTAL GLOBAL SUBFUENTE DE FINANCIAMIENTO S Recursos del Ejercicio			2,931,951.21	0.00	2,931,951.21	2,865,657.02	66,294.19	826,244.33	479,045.78	479,045.78	479,045.78	479,045.78	347,198.55	2,386,611.24
<b>INSTITUCIONALES</b>			2,931,951.21	0.00	2,931,951.21	2,865,657.02	66,294.19	826,244.33	479,045.78	479,045.78	479,045.78	479,045.78	347,198.55	2,386,611.24
01		Dirección de Capacitación y Asistencia Técnica	156,973.31	0.00	156,973.31	155,942.77	1,030.54	43,812.89	37,140.82	37,140.82	37,140.82	37,140.82	6,672.07	118,801.95
01 3		Desarrollo Económico	156,973.31	0.00	156,973.31	155,942.77	1,030.54	43,812.89	37,140.82	37,140.82	37,140.82	37,140.82	6,672.07	118,801.95
01 3 2		Agropecuaria, silvicultura, pesca y caza	156,973.31	0.00	156,973.31	155,942.77	1,030.54	43,812.89	37,140.82	37,140.82	37,140.82	37,140.82	6,672.07	118,801.95
01 3 2 1		Agropecuaria	156,973.31	0.00	156,973.31	155,942.77	1,030.54	43,812.89	37,140.82	37,140.82	37,140.82	37,140.82	6,672.07	118,801.95
01 3 2 1 1		Agrícola y pecuario	156,973.31	0.00	156,973.31	155,942.77	1,030.54	43,812.89	37,140.82	37,140.82	37,140.82	37,140.82	6,672.07	118,801.95
01 3 2 1 1 G		Programa Sectorial de Desarrollo Rural Sustentable	156,973.31	0.00	156,973.31	155,942.77	1,030.54	43,812.89	37,140.82	37,140.82	37,140.82	37,140.82	6,672.07	118,801.95



**GOBIERNO CONSTITUCIONAL DEL ESTADO DE CHIAPAS**  
**SECRETARÍA DE HACIENDA**  
**Recurso Federales - Fondo General de Participaciones (Clasificación Administrativa)**  
**SISTEMA PRESUPUESTARIO 2017**  
**(PESOS)**  
**CIERRE MENSUAL DE MARZO**



21120850 Instituto del Café de Chiapas

UR FI FUN SF SSF PS PP OA AL PT MPIO GASTO TG FF SFTE	DESCRIPCIÓN	Presupuesto Aprobado	Modificación Neta	Presupuesto Modificado	Presupuesto Liberado	Presupuesto por Liberar	Presupuesto Ministrado	Presupuesto Comprometido Modificado	Presupuesto Devengado Modificado	Presupuesto Ejercido Modificado	Presupuesto Pagado Modificado	Disponibilidad Financiera Modificada	Disponible Presupuestario Modificado
<b>Gran Total</b>		<b>23,211,555.75</b>	<b>5,030,862.98</b>	<b>28,242,418.73</b>	<b>28,142,418.73</b>	<b>100,000.00</b>	<b>9,411,182.40</b>	<b>8,378,439.70</b>	<b>8,378,439.70</b>	<b>8,378,439.70</b>	<b>8,378,439.70</b>	<b>1,032,742.70</b>	<b>19,763,979.03</b>
<b>Total</b>		<b>23,211,555.75</b>	<b>5,030,862.98</b>	<b>28,242,418.73</b>	<b>28,142,418.73</b>	<b>100,000.00</b>	<b>9,411,182.40</b>	<b>8,378,439.70</b>	<b>8,378,439.70</b>	<b>8,378,439.70</b>	<b>8,378,439.70</b>	<b>1,032,742.70</b>	<b>19,763,979.03</b>
<b>TOTAL FUENTE DE FINANCIAMIENTO</b>		<b>23,211,555.75</b>	<b>5,030,862.98</b>	<b>28,242,418.73</b>	<b>28,142,418.73</b>	<b>100,000.00</b>	<b>9,411,182.40</b>	<b>8,378,439.70</b>	<b>8,378,439.70</b>	<b>8,378,439.70</b>	<b>8,378,439.70</b>	<b>1,032,742.70</b>	<b>19,763,979.03</b>
TOTAL GLOBAL FUNCIÓN 2 Agropecuaria, silvicultura, pesca y caza		23,211,555.75	5,030,862.98	28,242,418.73	28,142,418.73	100,000.00	9,411,182.40	8,378,439.70	8,378,439.70	8,378,439.70	8,378,439.70	1,032,742.70	19,763,979.03
TOTAL GLOBAL SUBFUENTE DE FINANCIAMIENTO B Economías de Ejercicios Anteriores		0.00	380,371.16	380,371.16	380,371.16	0.00	0.00	0.00	0.00	0.00	0.00	0.00	380,371.16
<b>INSTITUCIONALES</b>													
08	Unidad de Apoyo Administrativo	0.00	380,371.16	380,371.16	380,371.16	0.00	0.00	0.00	0.00	0.00	0.00	0.00	380,371.16
08 3	Desarrollo Económico	0.00	380,371.16	380,371.16	380,371.16	0.00	0.00	0.00	0.00	0.00	0.00	0.00	380,371.16
08 3 2	Agropecuaria, silvicultura, pesca y caza	0.00	380,371.16	380,371.16	380,371.16	0.00	0.00	0.00	0.00	0.00	0.00	0.00	380,371.16
08 3 2 1	Agropecuaria	0.00	380,371.16	380,371.16	380,371.16	0.00	0.00	0.00	0.00	0.00	0.00	0.00	380,371.16
08 3 2 1 1	Agrícola y pecuario	0.00	380,371.16	380,371.16	380,371.16	0.00	0.00	0.00	0.00	0.00	0.00	0.00	380,371.16
08 3 2 1 1 G	Programa Sectorial de Desarrollo Rural Sustentable	0.00	380,371.16	380,371.16	380,371.16	0.00	0.00	0.00	0.00	0.00	0.00	0.00	380,371.16
08 3 2 1 1 G 071	Programa de desarrollo y fomento del café	0.00	380,371.16	380,371.16	380,371.16	0.00	0.00	0.00	0.00	0.00	0.00	0.00	380,371.16
08 3 2 1 1 G 071 01	Asignación Normal	0.00	380,371.16	380,371.16	380,371.16	0.00	0.00	0.00	0.00	0.00	0.00	0.00	380,371.16
08 3 2 1 1 G 071 01 501	Servicios de apoyo administrativo	0.00	380,371.16	380,371.16	380,371.16	0.00	0.00	0.00	0.00	0.00	0.00	0.00	380,371.16
08 3 2 1 1 G 071 01 501 A008	Administración de los recursos humanos, materiales y financieros del INCAFECAI	0.00	380,371.16	380,371.16	380,371.16	0.00	0.00	0.00	0.00	0.00	0.00	0.00	380,371.16
08 3 2 1 1 G 071 01 501 A008 000	Cobertura Estatal	0.00	380,371.16	380,371.16	380,371.16	0.00	0.00	0.00	0.00	0.00	0.00	0.00	380,371.16
08 3 2 1 1 G 071 01 501 A008 000 2000	Materiales y Suministros.	0.00	230,138.02	230,138.02	230,138.02	0.00	0.00	0.00	0.00	0.00	0.00	0.00	230,138.02
08 3 2 1 1 G 071 01 501 A008 000 2100	Materiales de Administración, Emisión de Documentos y Artículos Oficiales.	0.00	100,138.02	100,138.02	100,138.02	0.00	0.00	0.00	0.00	0.00	0.00	0.00	100,138.02
08 3 2 1 1 G 071 01 501 A008 000 214	Materiales, Útiles y Equipos Menores de Tecnologías de la Información y Comunicaciones.	0.00	60,138.02	60,138.02	60,138.02	0.00	0.00	0.00	0.00	0.00	0.00	0.00	60,138.02
08 3 2 1 1 G 071 01 501 A008 000 21401	Materiales y Útiles Consumibles para el Procesamiento en Equipos y Bienes Informáticos.	0.00	60,138.02	60,138.02	60,138.02	0.00	0.00	0.00	0.00	0.00	0.00	0.00	60,138.02
08 3 2 1 1 G 071 01 501 A008 000 21401 1 5811	Fondo General de Participaciones	0.00	60,138.02	60,138.02	60,138.02	0.00	0.00	0.00	0.00	0.00	0.00	0.00	60,138.02
08 3 2 1 1 G 071 01 501 A008 000 21401 1 5811 B	Economías de Ejercicios Anteriores	0.00	60,138.02	60,138.02	60,138.02	0.00	0.00	0.00	0.00	0.00	0.00	0.00	60,138.02
08 3 2 1 1 G 071 01 501 A008 000 216	Material de Limpieza.	0.00	40,000.00	40,000.00	40,000.00	0.00	0.00	0.00	0.00	0.00	0.00	0.00	40,000.00
08 3 2 1 1 G 071 01 501 A008 000 21601	Material de Limpieza.	0.00	40,000.00	40,000.00	40,000.00	0.00	0.00	0.00	0.00	0.00	0.00	0.00	40,000.00
08 3 2 1 1 G 071 01 501 A008 000 21601 1 5811	Fondo General de Participaciones	0.00	40,000.00	40,000.00	40,000.00	0.00	0.00	0.00	0.00	0.00	0.00	0.00	40,000.00
08 3 2 1 1 G 071 01 501 A008 000 21601 1 5811 B	Economías de Ejercicios Anteriores	0.00	40,000.00	40,000.00	40,000.00	0.00	0.00	0.00	0.00	0.00	0.00	0.00	40,000.00
08 3 2 1 1 G 071 01 501 A008 000 2200	Alimentos y Utensilios.	0.00	45,000.00	45,000.00	45,000.00	0.00	0.00	0.00	0.00	0.00	0.00	0.00	45,000.00
08 3 2 1 1 G 071 01 501 A008 000 221	Productos Alimenticios para Personas.	0.00	45,000.00	45,000.00	45,000.00	0.00	0.00	0.00	0.00	0.00	0.00	0.00	45,000.00
08 3 2 1 1 G 071 01 501 A008 000 22111	Productos Alimenticios para Personas.	0.00	45,000.00	45,000.00	45,000.00	0.00	0.00	0.00	0.00	0.00	0.00	0.00	45,000.00
08 3 2 1 1 G 071 01 501 A008 000 22111 1 5811	Fondo General de Participaciones	0.00	45,000.00	45,000.00	45,000.00	0.00	0.00	0.00	0.00	0.00	0.00	0.00	45,000.00
08 3 2 1 1 G 071 01 501 A008 000 22111 1 5811 B	Economías de Ejercicios Anteriores	0.00	45,000.00	45,000.00	45,000.00	0.00	0.00	0.00	0.00	0.00	0.00	0.00	45,000.00
08 3 2 1 1 G 071 01 501 A008 000 2600	Combustibles, Lubricantes y Aditivos.	0.00	70,000.00	70,000.00	70,000.00	0.00	0.00	0.00	0.00	0.00	0.00	0.00	70,000.00
08 3 2 1 1 G 071 01 501 A008 000 261	Combustibles, Lubricantes y Aditivos.	0.00	70,000.00	70,000.00	70,000.00	0.00	0.00	0.00	0.00	0.00	0.00	0.00	70,000.00
08 3 2 1 1 G 071 01 501 A008 000 26111	Combustibles.	0.00	70,000.00	70,000.00	70,000.00	0.00	0.00	0.00	0.00	0.00	0.00	0.00	70,000.00

GOBIERNO CONSTITUCIONAL DEL ESTADO DE CHIAPAS  
SECRETARÍA DE HACIENDA  
Recurso Federales - Fondo de Fiscalización y Recaudación (Clasificación Administrativa)  
SISTEMA PRESUPUESTARIO 2017  
(PESOS)  
CIERRE MENSUAL DE MARZO

21120850 Instituto del Café de Chiapas

UR FI FUN SF SSF PS PP OA AI PT MPIO GASTO TG FF SFTE	DESCRIPCIÓN	Presupuesto Aprobado	Modificación Neta	Presupuesto Modificado	Presupuesto Liberado	Presupuesto por Liberar	Presupuesto Ministrado	Presupuesto Comprometido Modificado	Presupuesto Devengado Modificado	Presupuesto Ejercido Modificado	Presupuesto Pagado Modificado	Disponibilidad Financiera Modificada	Disponible Presupuestario Modificado
<b>Gran Total</b>		424,102.52	0.00	424,102.52	424,102.52	0.00	70,683.76	58,318.00	58,318.00	58,318.00	58,318.00	12,365.76	365,784.52
<b>Total</b>		424,102.52	0.00	424,102.52	424,102.52	0.00	70,683.76	58,318.00	58,318.00	58,318.00	58,318.00	12,365.76	365,784.52
<b>TOTAL FUENTE DE FINANCIAMIENTO</b>		424,102.52	0.00	424,102.52	424,102.52	0.00	70,683.76	58,318.00	58,318.00	58,318.00	58,318.00	12,365.76	365,784.52
TOTAL GLOBAL FUNCIÓN 2 Agropecuaria, silvicultura, pesca y caza		424,102.52	0.00	424,102.52	424,102.52	0.00	70,683.76	58,318.00	58,318.00	58,318.00	58,318.00	12,365.76	365,784.52
TOTAL GLOBAL SUBFUENTE DE FINANCIAMIENTO H Recursos por Reducciones en Otras Previsiones		0.00	0.00	0.00	0.00	0.00	0.00	0.00	0.00	0.00	0.00	0.00	0.00
<b>INSTITUCIONALES</b>		0.00	0.00	0.00	0.00	0.00	0.00	0.00	0.00	0.00	0.00	0.00	0.00
08	Unidad de Apoyo Administrativo	0.00	0.00	0.00	0.00	0.00	0.00	0.00	0.00	0.00	0.00	0.00	0.00
08 3	Desarrollo Económico	0.00	0.00	0.00	0.00	0.00	0.00	0.00	0.00	0.00	0.00	0.00	0.00
08 3 2	Agropecuaria, silvicultura, pesca y caza	0.00	0.00	0.00	0.00	0.00	0.00	0.00	0.00	0.00	0.00	0.00	0.00
08 3 2 1	Agropecuaria	0.00	0.00	0.00	0.00	0.00	0.00	0.00	0.00	0.00	0.00	0.00	0.00
08 3 2 1 1	Agrícola y pecuario	0.00	0.00	0.00	0.00	0.00	0.00	0.00	0.00	0.00	0.00	0.00	0.00
08 3 2 1 1 G	Programa Sectorial de Desarrollo Rural Sustentable	0.00	0.00	0.00	0.00	0.00	0.00	0.00	0.00	0.00	0.00	0.00	0.00
08 3 2 1 1 G 071	Programa de desarrollo y fomento del café	0.00	0.00	0.00	0.00	0.00	0.00	0.00	0.00	0.00	0.00	0.00	0.00
08 3 2 1 1 G 071 01	Asignación Normal	0.00	0.00	0.00	0.00	0.00	0.00	0.00	0.00	0.00	0.00	0.00	0.00
08 3 2 1 1 G 071 01 501	Servicios de apoyo administrativo	0.00	0.00	0.00	0.00	0.00	0.00	0.00	0.00	0.00	0.00	0.00	0.00
08 3 2 1 1 G 071 01 501 A008	Administración de los recursos humanos, materiales y financieros del INCAFECH	0.00	0.00	0.00	0.00	0.00	0.00	0.00	0.00	0.00	0.00	0.00	0.00
08 3 2 1 1 G 071 01 501 A008 000	Cobertura Estatal	0.00	0.00	0.00	0.00	0.00	0.00	0.00	0.00	0.00	0.00	0.00	0.00
08 3 2 1 1 G 071 01 501 A008 000 3000	Servicios Generales.	0.00	0.00	0.00	0.00	0.00	0.00	0.00	0.00	0.00	0.00	0.00	0.00
08 3 2 1 1 G 071 01 501 A008 000 3900	Otros Servicios Generales.	0.00	0.00	0.00	0.00	0.00	0.00	0.00	0.00	0.00	0.00	0.00	0.00
08 3 2 1 1 G 071 01 501 A008 000 398	Impuesto Sobre Nóminas y Otros que se Deriven de una Relación Laboral.	0.00	0.00	0.00	0.00	0.00	0.00	0.00	0.00	0.00	0.00	0.00	0.00
08 3 2 1 1 G 071 01 501 A008 000 39801	Impuesto Sobre Nóminas y Otros que se Deriven de una Relación Laboral.	0.00	0.00	0.00	0.00	0.00	0.00	0.00	0.00	0.00	0.00	0.00	0.00
08 3 2 1 1 G 071 01 501 A008 000 39801 1 5814	Fondo de Fiscalización y Recaudación	0.00	0.00	0.00	0.00	0.00	0.00	0.00	0.00	0.00	0.00	0.00	0.00
08 3 2 1 1 G 071 01 501 A008 000 39801 1 5814 H	Recursos por Reducciones en Otras Previsiones	0.00	0.00	0.00	0.00	0.00	0.00	0.00	0.00	0.00	0.00	0.00	0.00
TOTAL GLOBAL SUBFUENTE DE FINANCIAMIENTO S Recursos del Ejercicio		424,102.52	0.00	424,102.52	424,102.52	0.00	70,683.76	58,318.00	58,318.00	58,318.00	58,318.00	12,365.76	365,784.52
<b>INSTITUCIONALES</b>		424,102.52	0.00	424,102.52	424,102.52	0.00	70,683.76	58,318.00	58,318.00	58,318.00	58,318.00	12,365.76	365,784.52
01	Dirección de Capacitación y Asistencia Técnica	16,999.66	0.00	16,999.66	16,999.66	0.00	2,833.28	2,833.28	2,833.28	2,833.28	2,833.28	0.00	14,166.38
01 3	Desarrollo Económico	16,999.66	0.00	16,999.66	16,999.66	0.00	2,833.28	2,833.28	2,833.28	2,833.28	2,833.28	0.00	14,166.38
01 3 2	Agropecuaria, silvicultura, pesca y caza	16,999.66	0.00	16,999.66	16,999.66	0.00	2,833.28	2,833.28	2,833.28	2,833.28	2,833.28	0.00	14,166.38
01 3 2 1	Agropecuaria	16,999.66	0.00	16,999.66	16,999.66	0.00	2,833.28	2,833.28	2,833.28	2,833.28	2,833.28	0.00	14,166.38
01 3 2 1 1	Agrícola y pecuario	16,999.66	0.00	16,999.66	16,999.66	0.00	2,833.28	2,833.28	2,833.28	2,833.28	2,833.28	0.00	14,166.38
01 3 2 1 1 G	Programa Sectorial de Desarrollo Rural Sustentable	16,999.66	0.00	16,999.66	16,999.66	0.00	2,833.28	2,833.28	2,833.28	2,833.28	2,833.28	0.00	14,166.38
01 3 2 1 1 G 071	Programa de desarrollo y fomento del café	16,999.66	0.00	16,999.66	16,999.66	0.00	2,833.28	2,833.28	2,833.28	2,833.28	2,833.28	0.00	14,166.38
01 3 2 1 1 G 071 01	Asignación Normal	16,999.66	0.00	16,999.66	16,999.66	0.00	2,833.28	2,833.28	2,833.28	2,833.28	2,833.28	0.00	14,166.38
01 3 2 1 1 G 071 01 508	Servicios y asistencia técnica especializada	16,999.66	0.00	16,999.66	16,999.66	0.00	2,833.28	2,833.28	2,833.28	2,833.28	2,833.28	0.00	14,166.38
01 3 2 1 1 G 071 01 508 A001	Capacitación y Asistencia Técnica al Sector Cafetalero	16,999.66	0.00	16,999.66	16,999.66	0.00	2,833.28	2,833.28	2,833.28	2,833.28	2,833.28	0.00	14,166.38